

Manuale d'uso del Sistema di e-Procurement per le Amministrazioni

MePA - Procedura di acquisto tramite RDO aggiudicata all'offerta economicamente più vantaggiosa

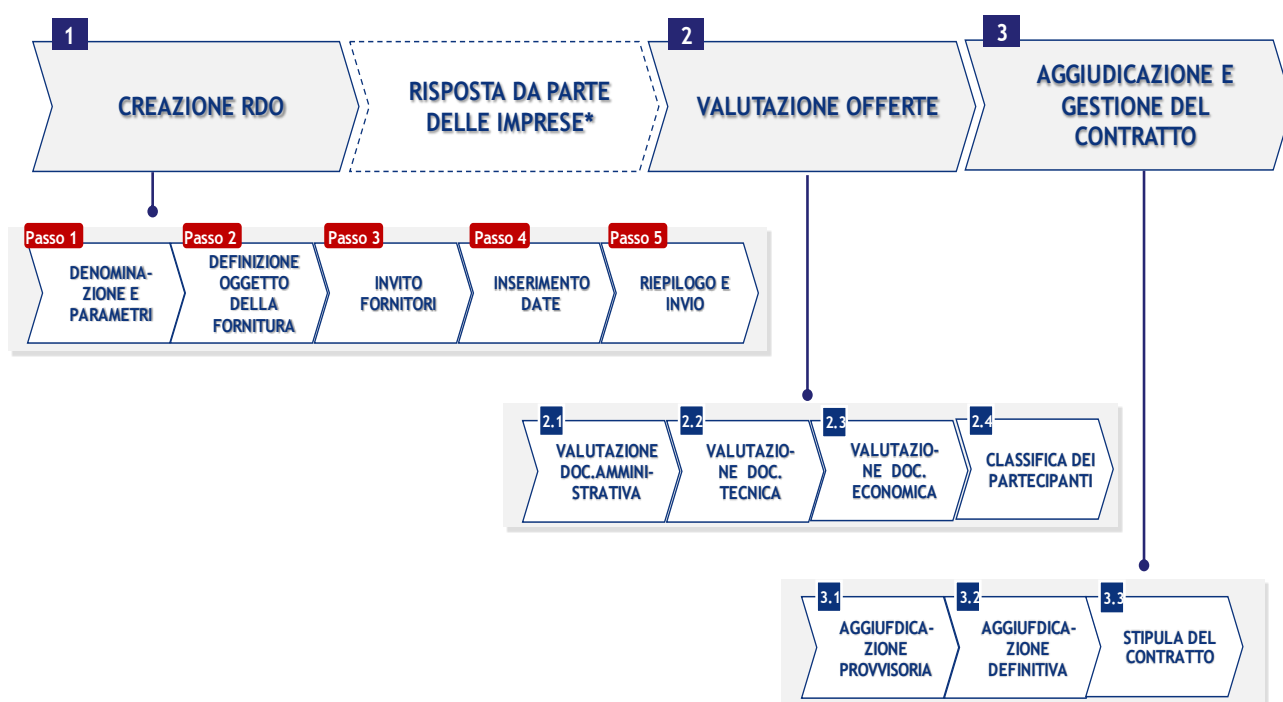
Data ultimo aggiornamento: 05/05/2017

INDICE

1.	TUTTE LE FASI DELLA GARA	3
2.	CREAZIONE RDO.....	5
2.1.	<i>Passo 1 - Denominazione e parametri</i>	<i>6</i>
2.2.	<i>Passo 2 - Oggetti di fornitura</i>	<i>9</i>
2.3.	<i>Passo 3 - Articoli di lotto</i>	<i>24</i>
2.3.2.	<i>Scheda di Valutazione e attribuzione dei punteggi</i>	<i>32</i>
2.4.	<i>Passo 4 - Invito dei Fornitori.....</i>	<i>38</i>
2.5.	<i>Passo 5 - Inserimento date.....</i>	<i>42</i>
2.6.	<i>Passo 6 - Riepilogo e invio</i>	<i>43</i>
3.	VALUTAZIONE OFFERTE	45
3.1	<i>Apertura Busta Tecnica</i>	<i>52</i>
3.2	<i>Valutazione documentazione Tecnica</i>	<i>54</i>
3.3	<i>Valutazione Tecnica della Commissione</i>	<i>59</i>
3.4	<i>Apertura Busta Economica</i>	<i>61</i>
3.5	<i>Classifica dei partecipanti</i>	<i>62</i>
4.	AGGIUDICAZIONE OFFERTE	65
4.1	<i>Aggiudicazione Provvisoria</i>	<i>65</i>
4.2	<i>Aggiudicazione Definitiva</i>	<i>66</i>
4.3	<i>Stipula del contratto</i>	<i>67</i>
4.4	<i>Comunicazioni</i>	<i>70</i>
5.	ALTRE FUNZIONALITÀ	74
5.1.	<i>Sospensione e Revoca</i>	<i>74</i>
5.2.	<i>Copia Gara.....</i>	<i>78</i>
5.3.	<i>Modifica date</i>	<i>79</i>

1. TUTTE LE FASI DELLA GARA

Di seguito sono illustrate le fasi principali che compongono la procedura di Richiesta di Offerta:



Tralasciando l'attività di Risposta alla RDO, naturalmente a carico dell'impresa offerente, si fornisce una breve descrizione dei passi inerenti l'attività della stazione appaltante, che saranno esaminati in dettaglio nei successivi paragrafi.

FASE	DESCRIZIONE
CREAZIONE RDO	<ul style="list-style-type: none"> ▪ Denominazione e parametri: scelta dei parametri principali della gara (numero lotti, modalità di inserimento dell'offerta da parte delle imprese, criterio di aggiudicazione) e gestione dei documenti da allegare e delle richieste da presentare ai partecipanti in sede di offerta; ▪ Dati del Lotto: inserimento dei dati di lotto e di eventuali documenti e richieste relative agli oggetti di fornitura previsti nello specifico lotto; ▪ Articoli del Lotto: definizione degli articoli, delle relative caratteristiche tecniche dei beni/servizi oggetto del lotto e assegnazione dei punteggi tecnici ed economici; ▪ Invito dei Fornitori: selezione delle imprese da invitare alla gara; ▪ Date della RDO: indicazione delle date fondamentali del procedimento; ▪ Riepilogo e invio: verifica di tutti i dati e delle impostazioni definite e invio della gara alle imprese invitate.
VALUTAZIONE OFFERTE	<p>Alla scadenza dei termini per la presentazione delle offerte, saranno aperte le buste virtuali contenenti i documenti di offerta inviati dalle imprese, che dovranno essere esaminati e valutati.</p> <p>Alla chiusura della valutazione, il sistema predisporrà la graduatoria automatica delle offerte ritenute valide.</p>
AGGIUDICAZIONE E GESTIONE DEL CONTRATTO	<p>Alla chiusura della graduatoria, si procederà all'aggiudicazione provvisoria e a quella definitiva, gestendo attraverso l'area Comunicazione gli adempimenti in carico alle imprese aggiudicatarie. Il contratto verrà stipulato per scrittura privata attraverso l'invio a Sistema del Documento di Stipula sottoscritto con Firma Digitale dal Soggetto Aggiudicatore.</p>

2. CREAZIONE RDO

La richiesta di offerta potrà avere quale oggetto principale esclusivamente beni, servizi o lavori descritti in ciascun Bando di Abilitazione attivo, indipendentemente dalla presenza di relative offerte nel catalogo Prodotti.

Per avviare la creazione di una RDO, l'Amministrazione ha a disposizione 2 modalità:

- popolare il carrello degli acquisti;
- copiare una RDO già eseguita (vedi paragrafo 5.2).

Il popolamento del **CARRELLO** potrà essere effettuato:

DA CATALOGO

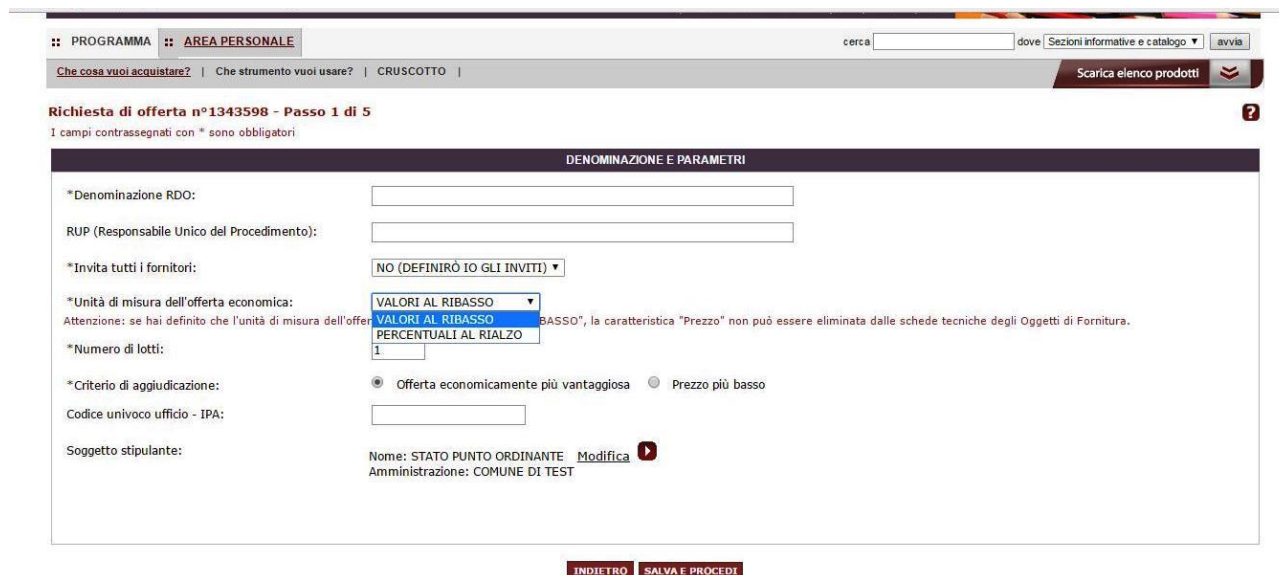
- Utilizzando il Catalogo, saranno aggiunti al carrello e alla RdO beni e/o servizi già qualificati dai Fornitori Abilitati in merito alle caratteristiche tecniche ed economiche, sulle quali l'Amministrazione potrà effettuare le proprie personalizzazioni

DA VETRINA

- Utilizzando la Vetrina MePA, sarà possibile scegliere il bando di interesse e selezionare un prodotto dall'elenco dei metaprodotto disponibili. Saranno aggiunti al carrello e alla RdO beni e/o servizi privi di qualsiasi connotazione tecnica ed economica, sulle quali l'Amministrazione dovrà effettuare ogni necessaria personalizzazione.

2.1. Passo 1 - Denominazione e parametri

La selezione del pulsante CREA RDO attiva immediatamente la compilazione del primo passo di predisposizione della RDO.



PROGRAMMA AREA PERSONALE cerca dove Sezioni informative e catalogo avvia

Che cosa vuoi acquistare? Che strumento vuoi usare? CRUSCOTTO Scarica elenco prodotti

Richiesta di offerta n°1343598 - Passo 1 di 5
1 campi contrassegnati con * sono obbligatori.

DENOMINAZIONE E PARAMETRI

*Denominazione RDO:

RUP (Responsabile Unico del Procedimento):

*Invita tutti i fornitori: NO (DEFINIRÒ IO GLI INVITI)

*Unità di misura dell'offerta economica: VALORI AL RIBASSO
Attenzione: se hai definito che l'unità di misura dell'offerta è "VALORI AL RIBASSO", la caratteristica "Prezzo" non può essere eliminata dalle schede tecniche degli Oggetti di Fornitura.

*Numero di lotti: 1

*Criterio di aggiudicazione: ☒ Offerta economicamente più vantaggiosa ☐ Prezzo più basso

Codice univoco ufficio - IPA:

Soggetto stipulante: Nome: STATO PUNTO ORDINANTE Modifica
Amministrazione: COMUNE DI TEST

INDIETRO SALVA E PROCEDE

Il **numero della RDO** viene assegnato in automatico dal sistema ed è univoco. Ti servirà per identificare la tua Richiesta di Offerta in qualunque momento.

Denominazione RDO: scrivi una descrizione che ti aiuti nell'identificazione della gara.

RUP (Responsabile Unico del Procedimento): inserisci il nome del RUP, l'informazione non è obbligatoria per il sistema.

Invita tutti i Fornitori:

- scegli **"SI"** per rendere visibile la RDO sul portale www.acquistinretepa.it, anche ad imprese non abilitate al MEPA al momento dell'invio della RDO. Potrà infatti inserire la propria offerta qualunque impresa in possesso delle necessarie

abilitazioni (alla/e categoria/e oggetto della RDO) conseguite entro i termini di presentazione dell'offerta;

- Scegli **“NO”** se intendi scegliere quali imprese invitare tra quelle abilitate al MePA



La scelta di consentire la partecipazione a qualunque impresa abilitata rappresenta la modalità per garantire la massima apertura nel rispetto della non discriminazione. Tuttavia ti espone al rischio di una partecipazione massiccia che potrebbe allungare i tempi di valutazione e aggiudicazione.

Unità di misura dell'offerta:

- Scegli **VALORI AL RIBASSO** se vuoi che l'offerta del Fornitore venga espressa in euro (€). In tal caso la classifica sarà organizzata in ordine crescente, dal prezzo più basso a quello più alto;
- Scegli **PERCENTUALI AL RIALZO** se vuoi che l'offerta del Fornitore venga espressa in una o più percentuali di ribasso. In tal caso la classifica sarà organizzata in ordine decrescente, dalla percentuale più alta a quella più bassa in presenza di una sola percentuale di ribasso, oppure in ragione della somma pesata delle percentuali richieste ai concorrenti in presenza di più di una percentuale.



Se scegli VALORE, i partecipanti potranno inserire tanti prezzi quanti sono gli oggetti della fornitura e il sistema elaborerà in automatico, per ciascun lotto, il totale dei prezzi per le quantità.

Se invece scegli PERCENTUALE, i partecipanti potranno inserire un'unica percentuale come offerta economica sull'intero lotto. Pertanto utilizza quest'opzione solo se la percentuale di sconto va applicata sulla base d'asta complessiva o su un listino prezzi già definito.

Numero di lotti: inserisci il numero dei Lotti in cui intendi articolare la gara.



In presenza di più di un Lotto, il sistema ti consentirà di aggiudicare lotti diversi a Fornitori differenti. Ricorda che qualsiasi regola, in merito alla possibilità di aggiudicare a Fornitori diversi oppure di aggiudicare non più di un lotto per ciascun partecipante, deve essere esplicitata nella documentazione allegata alla RDO.

Codice univoco ufficio - IPA: inserisci il codice univoco del tuo ufficio per la fatturazione elettronica. I codici sono disponibili nell'Indice della Pubblica Amministrazione (IPA). L'informazione non è obbligatoria per il sistema.

Soggetto stipulante: il sistema in automatico propone il nome del Punto ordinante che sta preparando la Richiesta di offerta. Per attribuire a un diverso PO la possibilità di stipulare il contratto di questa RDO, seleziona "Modifica" e indica il codice fiscale o l'utenza del nuovo soggetto stipulante. Potrai comunque modificare il soggetto stipulante anche successivamente alla pubblicazione della RDO, accedendo al Riepilogo.

Criterio di aggiudicazione: puoi scegliere tra uno dei due criteri previsti, **prezzo più basso** o **offerta economicamente più vantaggiosa**.

Procediamo selezionando **OFFERTA ECONOMICAMENTE PIÙ VANTAGGIOSA**.

Vuol dire che per l'aggiudicazione della RDO valuteremo sia aspetti economici che tecnico/qualitativi



I PULSANTI DI QUESTA PAGINA

- > **INDIETRO**: per tornare al menù dei passi
- > **SALVA E PROCEDI**: per salvare le modifiche e procedere al passo 2

2.1.1. Il menù dei passi

La preparazione della RDO si articola in passi successivi secondo il percorso di seguito riportato.

MERCATO ELETTRONICO DELLA P.A.
per una scelta sempre più ampia!

PROGRAMMA
AREA PERSONALE

cerca
Sez

Che cosa vuoi acquistare?
Che strumento vuoi usare?
CRUSCOTTO

Procedura guidata di predisposizione RDO

Codice iniziativa: 32774

Richiesta di offerta : 32774

#	Passi della procedura	Stato di avanzamento	Documenti allegati	Allega documenti	Documenti richiesti
1	Denominazione e parametri	● Completato	0 documenti		2 documenti
2.1	Lotto 1 - Dati	● Completato	0 documenti		2 documenti
3.1	Lotto 1 - Oggetti di Fornitura	● Da completare			
4	Invito dei fornitori	● Non accessibile			
5	Date della Rdo	● Non accessibile			
6	Riepilogo e invio	● Non accessibile			

[INDIETRO](#)



L'indicatore dello stato di avanzamento della predisposizione RDO:

GRIGIO: per indicare che il passo è stato completato

VERDE: per indicare che il passo corrente è accessibile

ROSSO: per indicare i passi non ancora completati

2.2. Passo 2 - Oggetti di fornitura

Nel secondo passo della RDO, devi inserire i dati relativi all'oggetto di fornitura:

- puoi modificare il nome del Lotto;
- puoi inserire il **CIG** (codice identificativo gara), l'informazione non è obbligatoria per il sistema.;
- puoi riportare il **CUP** (codice unico di progetto), qualora previsto, l'informazione non è obbligatoria per il sistema.;

- devi definire il punteggio massimo da attribuire alla componente tecnica;
- devi fissare il punteggio massimo da attribuire alla componente economica;
- Cifre decimali dell'offerta economica: devi indicare il numero massimo consentito di decimali che ciascun prezzo o ciascuna percentuale inserita dal concorrente potrà contenere (puoi scegliere da "1" a "13" decimali). Oltre il decimale consentito, l'offerta del concorrente sarà adeguata per "arrotondamento" (il valore "22, 45678" in presenza di un numero massimo di decimali pari a "4", verrà registrata a sistema come "22,4568"). Nel caso di un numero di cifre decimali maggiori di 2 sarà opportuno selezionare la modalità di inserimento dell'offerta economica come valore complessivo (cfr gestione avanzata del punteggio economico);
- Cifre decimali dei punteggi tecnici ed economici: devi indicare il numero di decimali che ciascun punteggio maturato dal concorrente potrà contenere (puoi scegliere da "1" a "13" decimali). Oltre il decimale definito, il punteggio del concorrente sarà adeguato per "arrotondamento" (il valore "22, 45678" in presenza di un numero massimo di decimali pari a "4", verrà registrato a sistema come "22,4568");
- devi indicare il criterio matematico di calcolo del punteggio economico, selezionando la formula da applicare al valore complessivo dell'offerta economica del concorrente (per la scelta della formula consulta la guida specifica nella sezione "Approfondimenti" dell'HELP di www.acquistinretepa.it).

Richiesta di offerta n°1589701 - Passo 2 di 5 - Oggetti di Fornitura
?

I campi contrassegnati con * sono obbligatori

OGGETTO DI FORNITURA #1	
*Denominazione lotto:	<input type="text" value="Oggetto di Fornitura (Lotto unico)"/>
Codice CIG:	<input type="text"/>
Codice CUP:	<input type="text"/>
*Cifre decimali dell'offerta economica (numero massimo consentito)	<input type="text" value="2"/>
Cifre decimali del punteggio	<input type="text" value="2"/>
*Punteggio tecnico massimo:	<input type="text" value="70"/>
*Punteggio economico massimo:	<input type="text" value="30"/>
Formula di calcolo del punteggio economico sul valore complessivo dell'offerta	<input type="text" value="NON LINEARE A PROPORZIONALITA' INVERSA (INTERDIPENDENTE)"/>

Per una differente articolazione del punteggio economico, utilizza [Gestione avanzata punteggio economico](#)

INDIETRO
SALVA E PROCEDI

L'impostazione di base suggerita dal sistema prevede che i punti economici vengano attribuiti esclusivamente e completamente all'offerta economica complessiva, calcolata attraverso il prodotto dei prezzi unitari offerti per le quantità richieste. Al totale economico così ottenuto è applicata la formula di calcolo prescelta.

In presenza di gare più complesse, che prevedono un'articolazione maggiore del punteggio economico e/o l'attribuzione di punteggio economico delegata alla Commissione giudicatrice senza l'ausilio di calcoli effettuati dal sistema, è possibile utilizzare la **GESTIONE AVANZATA DEL PUNTEGGIO ECONOMICO** per poter sistematizzare la distribuzione del punteggio economico complessivo.

La gestione avanzata prospetta, infatti, alternative successive, condizionate dalle scelte via via effettuate:

Gestione avanzata punteggio economico
Annulla X

Il punteggio economico verrà attribuito:

ESCLUSIVAMENTE ALL'OFFERTA ECONOMICA TOTALE
 ESCLUSIVAMENTE ALL'OFFERTA ECONOMICA TOTALE
 ALL'OFFERTA ECONOMICA TOTALE PIÙ ALTRI ELEMENTI ECONOMICI
 SOLO AD ALTRI ELEMENTI ECONOMICI, NON AL VALORE DELL'OFFERTA ECONOMICA TOTALE

L'offerta economica totale sarà:

CALCOLATA DAL SISTEMA (PREZZI UNITARI X QUANTITÀ)
 CALCOLATA DAL SISTEMA (PREZZI UNITARI X QUANTITÀ)
 INSERITA DAL CONCORRENTE COME VALORE COMPLESSIVO

I punti dell'offerta economica totale saranno attribuiti:

AUTOMATICAMENTE DAL SISTEMA
 AUTOMATICAMENTE DAL SISTEMA
 DALLA COMMISSIONE

Formula da applicare sull'offerta totale

NON LINEARE A PROPORZIONALITÀ INVERSA (INTERDIPENDENTE)
 LINEARE SEMPLICE (A PUNTEGGIO ASSOLUTO)
 LINEARE SPEZZATA SULLA MEDIA (INTERDIPENDENTE)
 LINEARE ALLA MIGLIORE OFFERTA (INTERDIPENDENTE)
 LINEARE MIN-MAX (INTERDIPENDENTE)
 NON LINEARE A PROPORZIONALITÀ INVERSA (INTERDIPENDENTE)
 NON LINEARE CONCAVA (A PUNTEGGIO ASSOLUTO)
 NON LINEARE A "S" (A PUNTEGGIO ASSOLUTO)
 NESSUNA

La prima indicazione da fornire è se i **punti economici** saranno destinati anche od esclusivamente ad altri elementi economici dell'offerta (ossia parametri che verranno creati ad hoc nelle schede dei singoli oggetti di fornitura per un'attribuzione tabellare ed automatica). Se una delle due opzioni viene selezionata, il sistema richiederà di specificare quanta parte del punteggio economico complessivo verrà destinata ad “altri elementi economici”. Se dovesse emergere una differenza tra i due valori, il sistema indirizzerà il residuo alla c.d. “Commissione Economica”, ossia all'inserimento manuale del punteggio residuale ottenuto da parte della Commissione.

La seconda indicazione da fornire è quella sulla **modalità di inserimento dell'offerta economica complessiva**. Il prodotto “prezzi x quantità” potrebbe non corrispondere all'offerta economica desiderata dall'Amministrazione, per cui, in risposta a qualsiasi altra esigenza di formulazione, sarà opportuno selezionare “inserita (manualmente, come valore unico) dal concorrente”. Il concorrente sarà invitato a specificare il valore complessivo dell'offerta economica direttamente in un campo previsto al di fuori delle

schede e per il lotto nel suo complesso. Sarà opportuno selezionare questa opzione nel caso si scelga di avere una offerta economica con un numero di decimali maggiore di 2.

La terza opzione da selezionare attiene all'**attribuzione del punteggio sull'offerta economica complessiva**: la stazione appaltante può infatti decidere di non avvalersi del sistema per il calcolo del punteggio e provvedere autonomamente a effettuare i calcoli necessari.

L'ultima opzione ripropone la scelta delle **formule di calcolo del punteggio** già prospettata nella gestione non avanzata, arricchita dall'opzione “nessuna”, che è l'unica ammessa in presenza di attribuzione effettuata dalla commissione. Parimenti, la scelta di avvalersi del sistema per il calcolo del punteggio vincolerà la stazione appaltante a scegliere necessariamente una delle formule proposte.

Se al passo 1, la modalità selezionata di espressione dell'offerta economica è stata PERCENTUALI AL RIALZO, il passo 2 presenterà la possibilità di aggiungere e descrivere le percentuali da richiedere al concorrente, specificando per ognuna di esse, la quota parte del punteggio economico che assegneranno e la formula da applicare per il calcolo del predetto punteggio.

OGGETTO DI FORNITURA #1

*Denominazione lotto:	<input type="text" value="Oggetto di Fornitura (Lotto unico)"/>		
Codice CIG:	<input type="text"/>		
Codice CUP:	<input type="text"/>		
*Cifre decimali dell'offerta economica (numero massimo consentito)	<input type="text" value="2"/>		
Cifre decimali del punteggio	<input type="text" value="2"/>		
*Punteggio tecnico massimo:	<input type="text" value="70"/>		
*Punteggio economico massimo:	<input type="text" value="30"/>		

Percentuali di ribasso:

*Nome del parametro richiesto:	*Punti:	*Formula di calcolo dei punti:	
<input type="text" value="ribasso sul listino ufficiale"/>	<input type="text" value="10,00"/>	<input type="text" value="LINEARE SEMPLICE (A PUNTEGGIO ASSOLUTO)"/>	Dettagli Algoritmo
<input type="text" value="ribasso sul costo chiamata aggiuntiva"/>	<input type="text" value="15,00"/>	<input type="text" value="NON LINEARE A PROPORZIONALITA' INVERSA (INTERDIPENDENTE)"/>	
<input type="text" value="ribasso sul prezzo unitario"/>	<input type="text" value="5,00"/>	<input type="text" value="LINEARE ALLA MIGLIORE OFFERTA (INTERDIPENDENTE)"/>	Dettagli Algoritmo

[Aggiungi ulteriore parametro](#)

INDIETRO
SALVA E PROCEDEI

CIG

Il CIG è obbligatorio per qualsiasi transazione di qualsiasi importo, deve essere richiesto alla ANAC ed essere comunicato ai Fornitori già nella fase di pubblicazione della Gara (per le fattispecie per le quali non sussiste l'obbligo di richiedere il codice CIG ai fini della tracciabilità, consulta le relative FAQ predisposte dall'ANAC).

CUP

Come stabilito dall'art. 11 della legge 16 gennaio 2003, n. 3 e dalla delibera del CIPE n. 143 del 27 dicembre 2002, il Codice Unico di Progetto (CUP) è un codice identificativo la cui richiesta è obbligatoria per ogni progetto d'investimento. La responsabilità della richiesta del CUP è attribuita all'Amministrazione o all'Ente responsabile del progetto, tramite procedura di accreditamento al Sistema CUP, gestito dal Dipartimento per la programmazione e il coordinamento della programmazione economica (DIPE). Per conoscere per quali progetti è obbligatoria la richiesta del CUP, è opportuno consultare la normativa di riferimento.



I PULSANTI DI QUESTA PAGINA

- > **INDIETRO:** per non salvare e tornare al menù dei passi
- > **SALVA E PROCEDI:** se hai completato la compilazione dei campi del Lotto e vuoi procedere nella composizione della RDO
- > **COPIA LOTTO:** utilizza questa funzione per creare una o più copie del Lotto sul quale stai lavorando. Il sistema copierà il Lotto esattamente nello stato in cui si trova, pertanto maggiori sono le informazioni inserite nel Lotto da copiare, più numerose saranno le informazioni ricopiate nel nuovo Lotto.

2.2.1. Allega Documenti

Richiesta di offerta n°41836 - Passo 1 di 5 - Documenti allegati alla RDO



#	Descrizione	Documento / Fac-simile	Elimina
1	Condizioni particolari di fornitura	 Doc1.doc (10.5KB)	

Nuovo documento

File da allegare: Nessun file selezionato Descrizione:

Per supportare i Fornitori nella predisposizione dell'offerta, puoi allegare documenti sia in corrispondenza del passo 1, sia in corrispondenza del passo 2 (per ogni lotto). Nel primo caso, si tratta di documenti afferenti alla gara nel suo complesso, nel secondo caso di documentazione specifica (normalmente di carattere tecnico) attinente agli oggetti di fornitura previsti nello specifico lotto.

Esempi dei documenti da allegare:

- **Disciplinare di gara;**
- **Condizioni Particolari di Contratto;**
- **Condizioni Particolari di RDO;**
- **Capitolato tecnico.**



Ricorda di inserire nella documentazione ogni elemento necessario alla corretta valutazione da parte delle imprese delle regole di partecipazione e delle condizioni di fornitura. Ai sensi dell'Articolo 51 ("Risposta alla RDO") delle Regole MePA, "Con l'invio della propria Offerta il Fornitore accetta tutte le Condizioni Particolari di Contratto eventualmente previste dal Soggetto Aggiudicatore".

DUVRI: documento di valutazione dei rischi da interferenze: il documento di valutazione dei rischi da interferenze (DUVRI) costituisce elemento della base d'asta, collegata alla più ampia voce del costo del personale. La stazione appaltante, dunque, contestualmente alla tipologia di prestazione, è tenuta a definire, all'atto della definizione dell'oggetto dell'approvvigionamento, il documento di valutazione dei rischi da interferenze, inserendolo al passo 1 in "Allega documenti".

Presenza dei un'unica offerta: nel caso in cui la stazione appaltante voglia riservarsi la facoltà di non aggiudicare una procedura aperta o ristretta quando siano pervenute una sola ovvero due sole offerte valide, deve prevederlo espressamente in questa sezione.

Notifica automatica di invito alla gara: in caso di RDO con selezione puntuale dei Fornitori, il sistema invia automaticamente ai fornitori da te indicati una notifica di invito, che riconduce alla sezione di riepilogo della RDO con i dettagli della gara. La notifica di invito non è prevista, invece, in caso di RDO 'aperta' a tutti i Fornitori del MePA. Nell'ultimo passo di "Conferma e invio", prima della pubblicazione della gara, troverai un fac-simile di lettera d'invito con il riepilogo dei dati inseriti a sistema, che potrai scaricare, firmare e allegare tra i documenti di gara (Passo 1 - Allegati).

Pari merito e offerte uguali alla base d'asta: Ricorda di disciplinare, all'interno della Documentazione allegata alla RDO, l'ammissibilità di offerte di importo pari alla base d'asta e la gestione di un eventuale pari-merito (uguale o superiore alla base d'asta).



I PULSANTI DI QUESTA PAGINA

- > **ELIMINA:** per eliminare dalla lista un documento già aggiunto
- > **AGGIUNGI:** dopo aver selezionato dal tuo computer il file da allegare, clicca per aggiungere il documento alla lista
- > **INDIETRO:** per non salvare e tornare al menù dei passi
- > **SALVA E PROCEDI:** se hai completato la lista dei documenti e vuoi procedere nella composizione della RDO

2.2.2. Richiedi Documenti

MERCATO ELETTRONICO DELLA P.A.
 per una scelta sempre più ampia!

PROGRAMMA :: AREA PERSONALE

cerca dove Sezioni informative e catalogo avvia

Che cosa vuoi acquistare?
Che strumento vuoi usare?
CRUSCOTTO

10 Passi per le PA

Procedura guidata di predisposizione RDO

Codice iniziativa: 32774

Richiesta di offerta : 32774

#	Passi della procedura	Stato di avanzamento	Documenti allegati	Allega documenti	Documenti da richiedere	Richiedi documenti	Elimina
1	Denominazione e parametri	● Completato	0 documenti	▶	2 documenti	▶	
2.1	Lotto 1 - Dati	● Completato	0 documenti	▶	2 documenti	▶	
3.1	Lotto 1 - Oggetti di Fornitura	● Da completare					
4	Invito dei fornitori	● Non accessibile					
5	Date della RDO	● Non accessibile					
6	Riepilogo e invio	● Non accessibile					

INDIETRO

La definizione dei **Documenti da Richiedere** è una delle fasi più importanti della RDO. La stazione appaltante deve decidere quali e quanti documenti richiedere ai Fornitori per la partecipazione alla gara.

Le **RICHIESTE DI CARATTERE AMMINISTRATIVO**, che confluiranno nella virtuale “Busta A”, possono essere predisposte sia in corrispondenza del passo 1 “Denominazione e parametri” sia in corrispondenza del passo 2 “Lotto”. È una tua valutazione stabilire se la richiesta riguarda la gara nel suo complesso o uno specifico lotto.



Richieste di carattere amministrativo

Ad esempio, le dichiarazioni relative a particolari forme di partecipazione sono richieste amministrative di Gara; attestazioni di avvenuto pagamento del contributo all'ANAC o documentazione attestante la prestazione di una cauzione provvisoria, sono richieste amministrative di Lotto.

In presenza di un solo Lotto, nulla osta ad inserire tutte le richieste in un unico punto.

In presenza, invece, di più Lotti, la corretta distribuzione delle richieste consentirà, in caso di documentazione non conforme, di escludere l'impresa per un singolo Lotto e non per altri.

Tutti i documenti richiesti al passo 1 sono automaticamente censiti come richieste amministrative, mentre al passo 2 potrai definire liberamente se una richiesta è di tipo amministrativo, tecnico o economico.

Al passo 1, tra i “documenti richiesti” di carattere amministrativo di gara, ci sono 2 richieste standard già inserite a sistema, utili a consentire l'inserimento di documenti relativamente a specifiche forme di partecipazione (RTI/Consorzi o Avvalimento).



Soggetti ammessi alla RDO

Sono ammesse a partecipare ad una Richiesta di Offerta le imprese invitate dal Punto Ordinante che abbiano già conseguito le abilitazioni necessarie all'inserimento delle offerte.

Ciascuna RDO può, infatti, avere ad oggetto uno o più Bandi di Abilitazione. Ad es. una RDO nella quale sono richiesti stampanti e toner, ha ad oggetto due Bandi - Office103 (stampanti) e Cancelleria104 (toner). Un'impresa può sottomettere la propria offerta come singolo partecipante, se ha conseguito tutte le abilitazioni necessarie, oppure in forma associata con altre imprese già abilitate, in modo da coprire i bandi richiesti. Per associarsi un'impresa deve essere in possesso di almeno un'abilitazione utile alla partecipazione.

Pertanto, possono abilitarsi al MePA soltanto imprese individuali (anche artigiane e/o liberi professionisti se ammesso dal Bando di Abilitazione), società commerciali, società cooperative, consorzi fra società cooperative di produzione e lavoro e consorzi stabili. Tali soggetti possono partecipare alle RDO sotto forma di singolo operatore economico oppure di raggruppamenti temporanei di concorrenti o consorzi ordinari di concorrenti, costituiti o costituendi con altre imprese abilitate al MePA.



COSA NON È NECESSARIO CHIEDERE ALLE IMPRESE...

Per essere abilitate al MePA e per partecipare alle RDO, le imprese devono rendere le dichiarazioni del possesso dei requisiti di ordine generale di cui all'art. 80 del Codice degli Appalti D.Lgs. 50/2016, nonché le dichiarazioni relative al possesso degli ulteriori requisiti di capacità professionale ed economico-finanziaria eventualmente richiesti dal Bando. Tali dichiarazioni sono rilasciate in fase di Abilitazione e rinnovate ogni 6 mesi, pena la disabilitazione e l'impossibilità a mantenere attivo il proprio catalogo e partecipare alle RDO. L'onere di acquisizione delle dichiarazioni rilasciate è in capo alla CONSIP e libera le Stazioni appaltanti dall'acquisizione delle predette dichiarazioni ai fini della partecipazione alla Gara.

Ecco l'elenco delle dichiarazioni rilasciate in Abilitazione e approvate da Consip:

- **Dati dell'impresa** (*ragione sociale, sede legale, contatti, dati identificativi presso la Camera di Commercio*);
- **Oggetto Sociale**;
- **Legali Rappresentanti e relativi poteri**;
- **Amministrazione della società** (*Amministratori / quote / diritti reali e di godimento*);
- **Nulla osta ai fini dell'art. 10 Legge 575/1965, e s.m.i. ex art. 9 D.P.R. n. 252/1998**;
- **Dichiarazioni relative all'art. 80** (*requisiti di ordine generale per la partecipazione alle procedure di affidamento degli appalti pubblici*);
- **Accettazione integrale delle Regole che disciplinano il MePA.**

POTRAI CONSULTARE TUTTE LE DICHIARAZIONI RESE DALLE IMPRESE IN FASE DI ABILITAZIONE (E DI SUCCESSIVO RINNOVO) QUANDO AVVIERAI L'ESAME DELLE OFFERTE. In corrispondenza di ciascun concorrente potrai infatti accedere ai documenti sottoscritti dai legali rappresentanti relativi a:

- Dichiarazioni di possesso requisiti di ordine generale ex art. 80/ D.Lgs.50 ("Domanda di Abilitazione al MEPA")
- Rinnovo e modifica delle predette dichiarazioni (Domanda di "Modifica/Rinnovo Dati Impresa")
- Dichiarazioni di poteri di nuovi Legali Rappresentanti (Domanda di "Aggiunta Legale Rappresentante")

In aggiunta alle suddette dichiarazioni, l'impresa sottoscriverà necessariamente (*nel documento di offerta generato automaticamente dal sistema*) ulteriori dichiarazioni in sede di offerta, rivolte alla specifica Stazione appaltante e riferite alla specifica RDO:

- Dichiarazione di integrale accettazione delle condizioni particolari di fornitura allegate dalla stazione appaltante alla RDO;
- Dichiarazione di offerta valida, efficace ed irrevocabile sino alla Data Ultima Stipula indicata dalla stazione appaltante;
- Dichiarazione di non aver in corso né praticato intese e/o pratiche restrittive della concorrenza e del mercato vietate ai sensi della normativa applicabile, ivi inclusi gli articoli 81 e ss. del Trattato CE e gli articoli 2 e ss. della Legge n. 287/1990;
- Dichiarazione relativa ad eventuali situazioni di controllo ex art. 2359 c.c., anche di fatto, con uno degli altri concorrenti partecipanti alla Richiesta di Offerta;

- Dichiarazione dell'intenzione, in caso di aggiudicazione, di affidamento in subappalto di attività oggetto della gara, con relativa %;
- Dichiarazione che l'Impresa non ha commesso grave negligenza o malafede nell'esecuzione delle prestazioni affidate dalla Amministrazione titolare della RDO e che non ha commesso un errore grave nell'esercizio della propria attività professionale.

Le **RICHIESTE DI CARATTERE TECNICO O ECONOMICO**, che confluiranno rispettivamente nelle virtuali “Busta B” e “Busta C”, possono essere predisposte esclusivamente in corrispondenza del passo 2 “Lotto”.

Al passo 2 tra i “documenti richiesti”, troverai due richieste già inserite a Sistema, necessarie ai fini della partecipazione delle imprese:

- **Offerta Tecnica (fac-simile di sistema)**

L'offerta tecnica è predisposta dal sistema seguendo lo schema delle caratteristiche tecniche definite dall'Amministrazione con i relativi valori inseriti dal Fornitore;

Eliminare l'offerta tecnica predisposta dal sistema

Se non hai previsto una scheda tecnica dettagliata a sistema e vuoi predisporla secondo un tuo standard, è possibile eliminare il documento automatico generato dal sistema, ma è **necessario sostituirlo con una nuova richiesta di carattere tecnico, accompagnata da un facsimile personalizzato.**

Nota bene, però, che in questo caso il sistema non sarà in grado di attribuire automaticamente i punteggi, comparando le caratteristiche tecniche inserite dai fornitori con i parametri da te definiti. Dunque l'assegnazione dei punteggi dovrà essere lasciata in carico alla Commissione, la quale dovrà valutare le offerte e poi inserire i punteggi a sistema manualmente.

- **Offerta Economica fac-simile di sistema (Obbligatorio)**

L'offerta economica è un documento predisposto automaticamente dal sistema per ogni partecipante. Le sue impostazioni di invio sono già predefinite e non modificabili.

Se ne ravvisi la necessità, puoi richiedere particolare documentazione tecnica a comprova del rispetto dei requisiti tecnici minimi previsti o ulteriori elementi di dettaglio dell'offerta economica.



Ulteriori requisiti tecnici o economici

Qualora intendi richiedere alle imprese ulteriori requisiti rispetto a quelli previsti dai Bandi di abilitazione al MePA, devi formulare apposite richieste tecniche o economiche di lotto nella sezione “Richiedi documenti” relativa al Lotto (passo 2). Solo nel caso di predisposizione di tali ulteriori richieste (requisiti economico-finanziari e tecnico-organizzativi, ossia i cosiddetti requisiti speciali) l'Amministrazione sarà tenuta al sorteggio del campione di concorrenti da sottoporre a verifica. Per la predetta attività è stata attivata una apposita funzione di sistema “Offerte presentate e Sorteggio”, attiva immediatamente dopo il termine per la presentazione delle offerte.



Contributo all'ANAC


Ricorda che per RDO d'importo (IVA esclusa) superiore a € 150.000,00 dovrai prevedere, nella sezione “Richiedi documenti” al Passo 2 (Lotto), la richiesta del documento attestante il pagamento della contribuzione dovuta all'ANAC.

COME RICHIEDERE UN DOCUMENTO

PROGRAMMA AREA PERSONALE cerca dove Sezioni informative e catalogo Avvia

Che cosa vuoi acquistare? Che strumento vuoi usare? CRUSCOTTO

Richiesta di offerta n°37247 - Passo 1 di 5 - Documenti richiesti ai fornitori per la partecipazione

#	Descrizione	Documento / Fac-simile	Tipo richiesta	Modalità risposta	Obbligatorio	ammessi	più	Invio congiunto	Elimina
1	DICHIARAZIONE 3 DEL DISCIPLINARE DI GARA		Amministrativa	Invio telematico con firma digitale	Facoltativo, documenti		più	SI	X
2	DISCIPLINARE LIM		Amministrativa	Invio telematico con firma digitale	Obbligatorio			SI	X
3	DVRI		Amministrativa	Invio telematico con firma digitale	Obbligatorio, documenti	ammessi	più	SI	X
4	Eventuale documentazione relativa all'avvalimento		Amministrativa	Invio telematico	Facoltativo, documenti	ammessi	più	SI	X
5	Eventuali atti relativi a R.T.I. o Consorzi		Amministrativa	Invio telematico	Facoltativo, documenti	ammessi	più	SI	X
6	RICHIESTA AMMINISTRATIVA DI DOCUMENTAZIONE		Amministrativa	Invio tradizionale o telematico con firma digitale	Facoltativo, documenti	ammessi	più	SI	X

REGENERA RICHIESTE STANDARD

Nuova richiesta

Allega eventuale fac-simile: Browse... Descrizione:

Modalità d'invio: --SCEGLI--

Obbligatorietà: OBBLIGATORIO (UN SOLO DOCUMENTO AMMESSO)

Invio congiunto da parte di Operatori riuniti: SI

ACCIONCE

INDIETRO SALVA E PROCEDI

Sotto l'elenco dei Documenti richiesti, puoi aggiungere nuove richieste alle imprese:

- **Descrizione:** dai un nome chiaro e univoco alla richiesta;
- **Fac-simile:** puoi allegare un fac-simile del documento che stai richiedendo in modo da supportare e omogeneizzare la risposta delle imprese;
- **Modalità di invio:** scegli la modalità di trasmissione del documento tra:
 - **Invio tradizionale** (cioè tramite qualsiasi mezzo di invio che NON sia il sistema, ad es. un campione di valutazione della merce richiesta);
 - **Invio telematico** (cioè tramite sistema, ma non necessariamente firmato digitalmente);
 - **Invio telematico con firma digitale** (tramite sistema esclusivamente firmato digitalmente);
 - **Invio tradizionale o telematico;**
 - **Invio tradizionale o telematico con firma digitale.**

- **Obbligatorietà:** devi stabilire se è facoltativo o obbligatorio (i.e. **a pena di esclusione del partecipante**) l'invio da parte delle imprese dei documenti richiesti e indicare se sono ammessi uno o più documenti per la singola richiesta;
- **Invio congiunto da parte di Operatori riuniti:** devi disciplinare, nel caso di risposta da parte di un consorzio/raggruppamento di imprese, chi deve inviare la risposta:
 - Scegli **SI** se il documento può essere inviato solo dalla mandataria di un raggruppamento o dal consorzio capogruppo per conto di tutte le imprese del raggruppamento/consorzio;
 - Scegli **NO** se il documento deve essere inviato da tutti i componenti del consorzio o Raggruppamento Temporaneo di Imprese e non soltanto dalla mandataria/capogruppo.



I PULSANTI DI QUESTA PAGINA

- > **ELIMINA:** per eliminare dalla lista una richiesta già aggiunta
- > **RIGENERA RICHIESTE STANDARD:** per ripristinare una delle richieste già previste dal sistema che avevi precedentemente eliminato
- > **AGGIUNGI:** dopo aver definito tutti gli elementi della richiesta clicca per aggiungere il documento alla lista
- > **INDIETRO:** per non salvare e tornare al menù dei passi
- > **SALVA E PROCEDI:** se hai completato la lista dei documenti e vuoi procedere Nella composizione della RDO

2.3. Passo 3 - Articoli di lotto

In questa sezione puoi visualizzare l'elenco dei prodotti/servizi inseriti nel carrello per ciascun lotto.

La schermata che ti appare si compone di tre principali sezioni.

1. Nella **prima sezione** dovrai:

- descrivere e definire la quantità per ogni oggetto di fornitura ed eventualmente modificarne il lotto di destinazione;
- Selezionare la funzione **“Visualizza opzioni avanzate”** per visualizzare il Bando/Categoria della RDO e il nome della scheda tecnica dell'oggetto di fornitura.
- utilizzare la funzione di **“Modifica Scheda”**, per accedere all'elenco delle caratteristiche tecniche di ogni singolo oggetto della tua RDO e personalizzarle in base alle tue esigenze. La scheda che predisponi in questa sezione guiderà il Fornitore nella fase di compilazione dell'offerta;

Richiesta di offerta n°1589701 - Oggetto di Fornitura (Lotto unico) ?

Visualizza opzioni avanzate

Oggetti di fornitura

#	Selezione	Descrizione	Quantità	Lotto	Modifica	Valutazione	Copia	Elimina
1	<input type="checkbox"/>	Notebook elettronici	75	1		(55,00T+0,00E)		

PUNTEGGI

Ripartizione dei punteggi tecnici		Attribuzione automatica	Attribuzione da Commissione
Punteggio tecnico massimo	70,00	55,00	15,00

Ripartizione dei punteggi economici		Attribuzione automatica sul Valore Complessivo Offerto	Attribuzione automatica su altri Parametri Economici
Punteggio economico massimo	30,00	30,00	0,00

ALTRI DATI

Importo dell'appalto oggetto di offerta (€- IVA esclusa) base d'asta ☒ oppure valore presunto ☐

in aggiunta, oneri per la sicurezza non soggetti a ribasso (facoltativo)

***Termini di pagamento**

Dati di consegna
 Via isonzo 19/e ab
 Castione andevenno - 23012 (SO)

Dati e Aliquote di fatturazione
 Aliquota IVA di fatturazione: 22%
 Indirizzo di fatturazione:
 Frfr
 Roma - 00100 (RM)

Modifica Modifica

INDIETRO AGGIUNGI ARTICOLI SALVA PROCEDI

- entrare in “**Valutazione**”, dopo avere definito la scheda tecnica, per procedere all’attribuzione dei punteggi.

2. La **seconda sezione** ti propone una tabella di riepilogo con lo stato attuale dei punteggi, distribuiti tra punteggio tecnico e punteggio economico.

I punteggi sono assegnati in base a due modalità:

- **Attribuzione automatica** - se i punti sono associati a specifici valori da te inseriti nella Scheda Tecnica, il punteggio sarà attribuito automaticamente dal Sistema;
- **Attribuzione da Commissione** - se i punti sono in capo alla Commissione, dovrai valutare le offerte e inserire manualmente i punteggi a Sistema.

Nella situazione di partenza, il punteggio tecnico massimo è tutto in carico alla Commissione, mentre il punteggio economico massimo, in base alle opzioni selezionate nel passo 2 “**Lotto - Dati**”, è distribuito tra:

- attribuzione automatica al Valore complessivo dell’offerta (che corrisponde al prodotto dei prezzi unitari per le quantità di tutti gli oggetti di fornitura richiesti nel singolo Lotto)
- attribuzione automatica ad “**Altri elementi dell’offerta economica**”, diversi ed ulteriori rispetto all’offerta economica complessiva
- attribuzione manuale in carico alla Commissione

Per la componente tecnica, puoi procedere all’assegnazione dei punteggi di tipo “automatico”, per ridurre i punti in carico alla Commissione.

3. Nella terza sezione “**Altri dati**” devi:

Definire il **valore della fornitura** scegliendo se il predetto valore è da configurarsi come “Base d’asta” o, in alternativa, “Importo presunto”. Nel primo caso il sistema controllerà che il valore complessivo dell’offerta dei Fornitori non sia

superiore alla Base d'Asta, nel secondo caso, non effettuerà alcun controllo. Ricorda che se scegli di inserire il “Valore presunto”, invece del valore della “Base d'Asta”, il sistema non sarà in grado di calcolare in modo automatico l'anomalia dell'offerta né di applicare alcune formule di attribuzione del punteggio economico che prevedono nel proprio algoritmo di calcolo il predetto valore.

- specificare gli **oneri per la sicurezza** non soggetti a ribasso, che il fornitore visualizzerà durante la presentazione dell'offerta;
- definire i **termini di pagamento** scegliendo tra le opzioni disponibili;
- mantenere o modificare i **dati di fatturazione e di consegna** che il sistema ti propone automaticamente in base ai dati inseriti in fase di registrazione. Seleziona MODIFICA per integrare o modificare quanto già indicato o rinviare ad altra documentazione che contiene tutti i dettagli.



PULSANTI DI QUESTA PAGINA

> **MODIFICA SCHEDA:** per modificare le caratteristiche di ogni singolo Oggetto

VALUTAZIONE: per distribuire i punti tecnici ed economici, associandoli alle caratteristiche tecniche ed economiche definite per ogni oggetto di fornitura secondo le formule di calcolo del punteggio

> **COPIA SCHEDA:** per modificare le caratteristiche di ogni singolo oggetto

> **ELIMINA SCHEDA:** per modificare le caratteristiche di ogni singolo oggetto

> **INDIETRO:** per non salvare e tornare al menù dei passi

> **AGGIUNGI ARTICOLI:** per avviare una nuova ricerca all'interno del Catalogo e selezionare nuovi beni/servizi da richiedere nella RDO

> **SALVA:** per salvare i dati inseriti/modificati senza andare al passo successivo

> **PROCEDI:** se hai completato il passo e vuoi procedere nella composizione della RDO

2.3.1. Scheda Tecnica

Selezionando **MODIFICA SCHEDA**, entri nella scheda tecnica dove puoi visualizzare tutte le caratteristiche dell'articolo inserito nella RDO.

Se all'inizio della predisposizione della RDO hai scelto l'oggetto dal catalogo prodotti, ti ritroverai una scheda in cui le caratteristiche tecniche sono già valorizzate ma sono modificabili.

In caso di RDO da metaprodotto, invece, ti comparirà una scheda con campi vuoti e dovrai provvedere alla valorizzazione.

RDO 37247 - Descrizione Tecnica Lavagne Interattive + Videoproiettore (Progetto LIM 2010)



	Nome della caratteristica	Tipo	Formato	Obbligatoria per il Fornitore	Valore	Regola di Ammissione
<input type="checkbox"/>	Codice Articolo Produttore	Tecnico	Testo	<input checked="" type="checkbox"/>	<input type="text"/>	Nessuna regola
<input type="checkbox"/>	Marca e Modello LIM	Tecnico	Testo	<input checked="" type="checkbox"/>	<input type="text"/>	Nessuna regola
<input type="checkbox"/>	Prezzo	Economico	Numero	<input checked="" type="checkbox"/>	<input type="text"/>	Nessuna regola
<input type="checkbox"/>	Unità di Misura	Tecnico	Testo	<input checked="" type="checkbox"/>	PEZZO	Valore minimo ammesso
<input type="checkbox"/>	Marca e Modello del videoproiettore	Tecnico	Testo	<input checked="" type="checkbox"/>	<input type="text"/>	Nessuna regola
<input type="checkbox"/>	Luminosità (ANSI LUMEN) in modalità normale	Tecnico	Testo	<input checked="" type="checkbox"/>	2000;2500;3000;3500	Lista di scelte
<input type="checkbox"/>	Lampada durata (ore) in modalità normale	Tecnico	Testo	<input checked="" type="checkbox"/>	3000;3500;4000	Lista di scelte
<input type="checkbox"/>	Link di accesso a portali on line	Tecnico	Url	<input checked="" type="checkbox"/>	<input type="text"/>	Nessuna regola
<input type="checkbox"/>	Modalità di interazione (LIM)	Tecnico	Testo	<input checked="" type="checkbox"/>	TOUCH;NOTOUCH	Lista di scelte
<input type="checkbox"/>	Dimensione dell'area attiva in pollici (LIM)	Tecnico	Testo	<input checked="" type="checkbox"/>	77;78;79;80;81;82	Lista di scelte
<input type="checkbox"/>	Software didattico offerto (LIM)	Tecnico	Testo	<input checked="" type="checkbox"/>	<input type="text"/>	Nessuna regola
<input type="checkbox"/>	Tecnologia (LIM)	Tecnico	Testo	<input checked="" type="checkbox"/>	RESISTIVA;INFRAROSSI	Lista di scelte
<input type="checkbox"/>	Braccio/staffa di sostegno	Tecnico	Numero	<input checked="" type="checkbox"/>	40;50;60;70;80;90	Lista di scelte

ELIMINA



Per alcune iniziative, Consip potrebbe vincolare il PO nella scelta di alcune caratteristiche della scheda tecnica, mediante impostazioni predefinite coerenti con quanto disposto nel Capitolato Tecnico del bando di riferimento. Pertanto, come rappresentato dalla figura precedente, alcuni campi potrebbero risultare 'bloccati' e non personalizzabili

Per ciascuna caratteristica già presente, non è possibile modificare i campi "Nome", "Tipo" e "Formato", mentre generalmente è consentita la modifica per:

- **Obbligatorietà per il Fornitore**: scegli se è obbligatorio o meno compilare questa caratteristica per il Fornitore;
- **Valore**: definisci il/i valore/i in base alle tue esigenze e in coerenza con la Regola di Ammissione che sceglierai;
- **Regola di ammissione**: definisci la regola con cui il sistema valuterà l'ammissibilità del valore inserito dal Fornitore.

Selezionando una o più caratteristiche e poi **ELIMINA**, potrai cancellare gli elementi della scheda che non ritieni di tuo interesse. Se una caratteristica già presente ti interessa ma vuoi predisporla in un altro formato (es. Numero), puoi cancellare quella attuale e crearne una nuova in sostituzione.

Nella sezione **AGGIUNGI CARATTERISTICA**, posizionata in basso nella schermata, potrai creare nuove caratteristiche da aggiungere alla scheda tecnica, definendo, oltre ai parametri precedentemente indicati, anche:

- Nome della caratteristica;
- Tipo: tecnico o economico (in tal modo definirai se il contenuto di questa caratteristica confluirà nel Documento di Offerta Tecnica o Offerta Economica);
- Formato: testo, numero, file, data, url (indirizzo di una pagina Internet), immagine, percentuale.

Formato Numero



Se vuoi demandare al sistema calcoli e controlli di tipo numerico sulle componenti tecniche dell'offerta predisposta dal fornitore, è fondamentale attribuire alle caratteristiche il formato "Numero". In caso di formato "Testo", infatti, il sistema non sarà in grado di eseguire controlli di tipo numerico e di conseguenza non ti consentirà di attribuire automaticamente i punteggi.

Per ciascuna caratteristica dovrai garantire coerenza tra il contenuto del campo “Valore”, il “Formato” e la “Regola di Ammissione” prescelta.

Di seguito ti presentiamo una tabella che illustra le principali combinazioni di Valore/Formato/Regola di Ammissione, che consentono l'attribuzione automatica dei punteggi. Esempio: se imposti come Regola di Ammissione “Valori compresi tra” devi assicurarti di aver predisposto il valore inserito come formato “numero”. Solo in questo caso ti sarà consentita l'attribuzione automatica dei punteggi.

Regola di Ammissione	Formato	Valore	Attribuzione automatica dei punteggi
Valori compresi tra	Numero	È utilizzabile solo in presenza di una caratteristica definita in formato numerico. Occorre inserire il limite minimo e il limite massimo dell'intervallo di valori ammesso, utilizzando come separatore il simbolo “;” (punto e virgola, senza spazi) - Ad es. 10;50 per definire come intervallo ammesso i valori compresi tra 10 e 50.	Il sistema consente l'attribuzione automatica dei punteggi
Valore minimo ammesso	Numero	Per questa scelta deve essere presente un solo valore nel campo “Valore”. Solo se la caratteristica è “numerica” il sistema controllerà che il valore inserito dal Fornitore non sia inferiore a quello definito.	
Valore massimo ammesso	Numero	Per questa scelta deve essere presente un solo valore nel campo “Valore”. Solo se la caratteristica è “numerica” il sistema controllerà che il valore inserito dal Fornitore non sia superiore a quello definito.	
Lista di scelte	Numero/ Testo	Per questa scelta devono essere presenti due o più valori nel campo “Valore”, che possono essere di formato numerico oppure testuale e devono essere separati dal simbolo “;” (punto e virgola, senza spazi). Al fornitore si presenterà un elenco chiuso di opzioni in tendina tra le quali scegliere obbligatoriamente. - Ad es. giallo;verde;rosso.	

Nella tabella sottostante, invece, trovi le Regole di Ammissione che non consentono l'attribuzione automatica dei punteggi.

Regola di Ammissione	Formato	Valore	Attribuzione automatica dei punteggi
Valore unico ammesso	Numero/ Testo	Per questa scelta deve essere presente un solo valore nel campo "Valore", che potrà essere sia di tipo testuale che numerico. Il sistema non consentirà al Fornitore di inserire nessun altro valore rispetto a quello definito.	NO
Valore suggerito		Per questa scelta deve essere presente un solo valore/testo nel campo "Valore". Il sistema presenterà al Fornitore il valore come 'preferito' dall'Amministrazione, consentendogli però di modificarlo liberamente.	
Nessuna regola		Per questa scelta è necessario non inserire alcun testo nel campo "Valore". "Nessuna regola" è l'impostazione che necessariamente deve connotare gli attributi con formato "File" e/o "url" e/o "immagine"	
Valore minimo ammesso	Testo	Per questa scelta deve essere presente un solo valore nel campo "Valore". Se la caratteristica è in formato testuale, il sistema non sarà in grado di controllare che il valore inserito dal Fornitore non sia inferiore a quello definito.	
Valore massimo ammesso		Per questa scelta deve essere presente un solo valore nel campo "Valore". Se la caratteristica è in formato testuale, il sistema non sarà in grado di controllare che il valore inserito dal Fornitore non sia superiore a quello definito.	



L'attribuzione dei punteggi è condizionata ad una impostazione corretta delle caratteristiche tecniche e delle Regole di Ammissione all'interno di "Modifica scheda".

In presenza di caratteristiche tecniche non valutabili automaticamente dal Sistema e della necessità di assegnare punteggi, questi ultimi devono essere lasciati in carico alla Commissione e disciplinati all'interno della documentazione allegata alla RDO.

**Compilazione scheda tecnica - “Valore suggerito” per fornire indicazioni sulle specifiche tecniche prodotti specifici**

L'art. 68 DEL d.Lgs 50/2016, , vieta, salvo in casi eccezionali giustificati dall'oggetto dell'appalto, di procedere all'introduzione nelle specifiche tecniche di clausole che richiama prodotti di determinata fabbricazione, provenienza, processo produttivo (ad esempio un noto marchio commerciale) e brevetti. L'inserimento di caratteristiche così definite ha come risultato immediato quello di favorire o escludere un determinato Fornitore di beni o prestatore di servizi. Eccezionalmente qualora ci si imbatte in una motivata impossibilità di definire con precisione l'oggetto dell'appalto, secondo le modalità descritte, la menzione di prodotti specifici è autorizzata, se accompagnata dall'espressione “o equivalente”, al fine di rendere comprensibile agli offerenti le caratteristiche tecniche del contratto. In tal caso il richiamo ai prodotti ha funzione meramente descrittiva e non costituisce fattore discriminante per la valutazione delle offerte

**I PULSANTI DI QUESTA PAGINA**

- > **AGGIUNGI**: per aggiungere caratteristiche alla scheda
- > **ELIMINA**: per cancellare caratteristiche dalla scheda
- > **INDIETRO**: per non salvare e tornare alla schermata precedente
- > **ANNULLA MODIFICHE**: per riportare le informazioni della scheda all'ultimo salvataggio effettuato
- > **SALVA E PROCEDI**: se vuoi salvare le modifiche apportate alla scheda tecnica e procedere nella predisposizione della RDO
- > **RIGENERA SCHEDA**: se intendi rinunciare a tutte le modifiche apportate e ripristinare valori e regole della scheda tecnica originaria

2.3.2. Scheda di Valutazione e attribuzione dei punteggi

Dopo aver predisposto tutte le caratteristiche tecniche del prodotto di tuo interesse, puoi procedere alla definizione dei punteggi selezionando la freccetta in corrispondenza della colonna **VALUTAZIONE**.

La schermata che ti appare riepiloga le caratteristiche tecniche con le Regole di Ammissione da te impostate. Nella situazione di partenza la colonna "Punteggi" è vuota.

Punteggio tecnico massimo: 30,00

Nr	Caratteristica tecnica	Regola di valutazione	Punteggi	Regola di ammissione	Valori	Modifica	Azzera punteggi	Aggiorna scelte
1	Marca			Valore minimo ammesso	TEAC			
2	Articolo produttore			Valore minimo ammesso	MP235			
3	Denominazione commerciale			Valore minimo ammesso	LETTORE MP3 E MP4 4GB			
4	Unità			Valore minimo ammesso	Pezzo			
5	Descrizione			Valore minimo ammesso	Smart Display			
6	Tipo dispositivo	Elenco scelte		Lista di scelte	<ul style="list-style-type: none"> Notebook leggero Notebook ultraleggero 			
7	Processore			Valore minimo ammesso	WMA, MP3, FLAC, APE			
8	Memoria RAM (MB o GB)			Valore minimo ammesso	4096 (4 GB)			
9	Risoluzione dello schermo (HxV pixel)			Valore minimo ammesso	Colore 1.5" - TFT			
10	Hard Disk (GB)			Nessuna regola				
11	Sistema operativo			Nessuna regola				
12	Tipologia di Benchmark prestazionale			Nessuna regola				
13	Valore di Benchmark prestazionale			Nessuna regola				
14	Peso (Kg)	Proporzionalità inversa		Valori compresi tra	0,8;2			
15	Efficienza energetica			Nessuna regola				
16	Consumi energetici (ETEC)			Nessuna regola				
17	Conforme ai CAM del MATTM			Nessuna regola				
18	Dimensioni schermo	Elenco range	-	Valori compresi tra	<ul style="list-style-type: none"> >=14 <17 >=17 <=19 			

Attribuzione automatica: 11,00
Attribuzione da Commissione: 19,00

Punteggio economico massimo: 70,00

Nr	Caratteristica economica	Regola di valutazione	Punteggi	Regola di ammissione	Valori	Modifica	Azzera punteggi	Aggiorna scelte
19	Prezzo			Nessuna regola				

Attribuzione automatica sul Valore Complessivo Offerto: 70,00
Attribuzione automatica su altri Parametri Economici: 0,00

Per assegnare i punteggi, seleziona la freccia della colonna **MODIFICA** in corrispondenza della singola caratteristica.

La freccia compare solo in caso di caratteristiche tecniche con regole di ammissione che consentano l'attribuzione del punteggio.

Se vuoi modificare la regola di ammissione, seleziona il pulsante in basso MODIFICA SCHEDA per tornare alla personalizzazione della scheda tecnica.

Di seguito, ti proponiamo alcuni esempi di attribuzione del punteggio che fanno riferimento al caso di una Richiesta d'Offerta di un Notebook.

Esempio 1 - Attribuzione di punteggio con "Elenco scelte"

In questo caso, per la caratteristica tecnica "Tipo dispositivo" abbiamo predisposto nella scheda tecnica due valori, "Notebook leggero" e "Notebook ultraleggero", definendo come Regola di ammissione "Lista di scelte".

Nr	Caratteristica tecnica	Regola di valutazione	Punteggi	Regola di ammissione	Valori	Modifica	Azzera punteggi	Aggiorna scelte
1	Marca			Valore minimo ammesso	TEAC			
2	Articolo produttore			Valore minimo ammesso	MP235			
3	Denominazione commerciale			Valore minimo ammesso	LETTORE MP3 E MP4 4GB			
4	Unita'			Valore minimo ammesso	Pezzo			
5	Descrizione			Valore minimo ammesso	Smart Display			
6	Tipo dispositivo	Elenco scelte		Lista di scelte	<ul style="list-style-type: none"> Notebook leggero Notebook ultraleggero 			



Vediamo, quindi, che, in corrispondenza della riga "Tipo dispositivo", è attiva la freccetta della colonna MODIFICA.

Possiamo, dunque, selezionarla per procedere all'attribuzione del punteggio.

In questo caso, il sistema si predispose automaticamente in modo da procedere all'assegnazione di un punteggio puntuale per ciascuna voce in elenco.

Per assegnare il punteggio, che nella situazione di partenza è fissato a zero, seleziona la freccia in corrispondenza della colonna **MODIFICA PUNTEGGIO** per ciascuna delle voci della lista di scelte.

[HOME](#)
[ENGLISH OVERVIEW](#)
[CONTATTI](#)
[HELP](#)
[CARRELLO](#)

 Ministero dell'Economia e delle Finanze
  consip

acquistinretepa.it
 Il Portale degli acquisti della Pubblica Amministrazione

Punto ordinante - COMUNE DI VIVARO ROMANO [esci](#)

MERCATO ELETTRONICO DELLA P.A.
 per una scelta sempre più ampia!

:: PROGRAMMA :: **AREA PERSONALE**

cerca dove Sezioni informative e catalogo

[Che cosa vuoi acquistare?](#) | [Che strumento vuoi usare?](#) | [CRUSCOTTO](#) |

Valutazione per l'attributo della scheda: Notebook elettronici

?

Punteggio aggiornato correttamente

CARATTERISTICA		
Descrizione	Tipo dispositivo	
Tipo	Tecnico	
Regola di valutazione	Elenco scelte Aggiorna scelte	

Scelte inserite

Scelta	Punteggio	Modifica Punteggio
Notebook leggero	0,00	+
Notebook ultraleggero	0,00	+

[INDIETRO](#)

[MANUTENZIONE PORTALE](#) | [ACCESSIBILITA'](#) | [NOTE LEGALI](#) | [800-906-227](#)

Attiva Debug

In questo modo, ad esempio, potrai attribuire un punteggio più alto (es. 5 punti) al fornitore che ti offrirà un notebook ultraleggero e un punteggio più basso (es. 3 punti) al fornitore che ti presenterà un notebook leggero.

Seleziona **INDIETRO** per tornare alla schermata di riepilogo dei punteggi.

Esempio 2 - Attribuzione di punteggio con “Proporzionalità inversa”

In presenza delle Regole di Ammissione “Valore minimo ammesso”, “Valore massimo ammesso” e “Valori compresi tra”, è possibile selezionare il criterio di “Proporzionalità inversa” per l’attribuzione automatica del punteggio.

Ipotizziamo di aver indicato nella scheda tecnica, in corrispondenza della caratteristica “Peso”, un intervallo numerico di valori ammessi. Per vincolare il fornitore a presentare un notebook che pesi tra gli 800 grammi e i 2 kg, abbiamo inserito nella colonna “valori” l’intervallo numerico ammesso (0,8;2), impostando come Regola di ammissione “Valori compresi tra”.

Il sistema ti consentirà di scegliere tra due diverse modalità per attribuire il punteggio:

- **Formule di calcolo del punteggio**
- **Elenco range:** dovrai indicare due o più intervalli con (>) (<) (=) separate da (;) e definire il punteggio assegnato a ciascun range.



MERCATO ELETTRONICO DELLA P.A. per una scelta sempre più ampia!

PROGRAMMA AREA PERSONALE cerca dove Sezioni informative e catalogo avvia

Che cosa vuoi acquistare? | Che strumento vuoi usare? | CRUSCOTTO | 10 Passi per la PA

Seleziona regola di valutazione

Attributo	
Descrizione	Peso (Kg)
Tipo	Technico
Attribuzione punteggio	<div> -- SCEGLI -- -- SCEGLI -- ELENCO RANGE PROPORZIONALITÀ INVERSA </div>

Nel nostro caso, considerando l'esempio del "Peso", scegliamo la formula interdipendente "Proporzionalità inversa" secondo una logica al ribasso, che comporterà l'attribuzione del punteggio più alto al fornitore che ci offrirà il dispositivo con un peso inferiore.

Esempio 3 - Attribuzione di punteggio per "Elenco range"

Come accennato in precedenza, in presenza delle Regole di Ammissione "Valore minimo ammesso", "Valore massimo ammesso" e "Valori compresi tra" è disponibile anche il criterio di "Elenco range".

In questo caso ipotizziamo di aver inserito nella colonna "valori", in corrispondenza della caratteristica "Dimensione schermo", dei range numerici (≥ 14 ; < 17 - ≥ 17 ; ≤ 19) utilizzando sempre la regola di ammissione "Valori compresi tra".

MERCATO ELETTRONICO DELLA P.A.
 per una scelta sempre più ampia!

PROGRAMMA
AREA PERSONALE

dove

Sezioni informative e catalogo

avvia

Che cosa vuoi acquistare?
Che strumento vuoi usare?
CRUSCOTTO

10 Passi per la PA

Valutazione per l'attributo della scheda: Notebook elettronici

CARATTERISTICA

Descrizione	Dimensioni schermo
Tipo	Tecnico
Valori compresi tra	14;19
Regola di valutazione	Elenco range ▶ Modifica ✕ Elimina

Scelte inserite

Scelta	Punteggio	Modifica Punteggio	Elimina
>=14 <17	3,00	▶	✕
>=17 <=19	6,00	▶	✕

NUOVA SCELTA

Scelta:

Punteggio: ,

INDIETRO
INSERISCI

Immaginiamo, ad esempio, di voler attribuire un punteggio (es. 3 punti) ai fornitori che ci offrono uno schermo le cui dimensioni sono comprese tra 14 e 16 pollici e un punteggio più alto (es. 6 punti) ai fornitori che ci offrono uno schermo tra 17 e 19 pollici.

Esempio:

- 1° Scelta: >=14;<17. Punteggio: 3,00 punti
- 2° Scelta: >=17;<=19. Punteggio: 6,00 punti

Inserisci il punteggio assegnandolo una voce per volta e poi seleziona **INDIETRO** per tornare alla schermata di riepilogo dei punteggi.

Una volta assegnati, i punteggi tecnici saranno riepilogati nella scheda di valutazione nell'apposita colonna, come evidenziato nella schermata seguente.

Punteggio tecnico massimo: 30,00

Nr	Caratteristica tecnica	Regola di valutazione	Punteggi	Regola di ammissione	Valori	Modifica	Azzera punteggi	Aggiorna scelte
1	Marca			Valore suggerito	ASUS			
2	Articolo produttore			Nessuna regola				
3	Denominazione commerciale			Nessuna regola				
4	Unità			Valore unico ammesso	Pezzo singolo			
5	Descrizione			Nessuna regola				
6	Tipo dispositivo	Elenco scelte	<ul style="list-style-type: none"> 5 3 	Lista di scelte	<ul style="list-style-type: none"> Notebook ultraleggero Notebook ultraleggero 			
7	Processore			Valore suggerito	Intel Atom			
8	Memoria RAM (MB o GB)			Valore minimo ammesso	1024			
9	Risoluzione dello schermo (HxV pixel)			Valore minimo ammesso	1024x600			
10	Hard Disk (GB)			Valore minimo ammesso	160			
11	Sistema operativo			Valore suggerito	XP Home			
12	Peso (Kg)	Proporzionalità inversa	6	Valori compresi tra	0,8;2			
13	dimensioni schermo	Elenco range	<ul style="list-style-type: none"> 2 5 	Valori compresi tra	<ul style="list-style-type: none"> >=12 <15 >=15 			

Azzera tutti **Aggiorna tutte**

Attribuzione automatica: 16,00

Attribuzione da Commissione: 14,00

Punteggio economico massimo: 70,00

Nr	Caratteristica economica	Regola di valutazione	Punteggi	Regola di ammissione	Valori	Modifica	Azzera punteggi	Aggiorna scelte
14	Prezzo			Valore massimo ammesso	900			
15	sconto su listino accessori	Elenco range	<ul style="list-style-type: none"> 3 6 	Valori compresi tra	<ul style="list-style-type: none"> >=1 <50 >=50 			

Azzera tutti **Aggiorna tutte**

Attribuzione automatica sul Valore Complessivo Offerto: 64,00

Attribuzione automatica su altri Parametri Economici: 6,00

INDIETRO **MODIFICA SCHEDA** **PROCEDI**

Anche per quanto riguarda la componente economica, è possibile attribuire un punteggio a uno o più parametri economici predisposti nella scheda tecnica, diversi dal Valore complessivo dell'offerta.

I punti in carico alla Commissione e quelli legati al valore complessivo dell'offerta vengono progressivamente ridotti a seguito dell'assegnazione dei punteggi di tipo automatico.

Seleziona SALVA E PROCEDI per procedere nella predisposizione della RDO.

2.4. Passo 4 - Invito dei Fornitori

MERCATO ELETTRONICO DELLA P.A.
 per una scelta sempre più ampia!

PROGRAMMA
AREA PERSONALE

cerca dove Sezioni informative e catalogo

Che cosa vuoi acquistare?
Che strumento vuoi usare?
CRUSCOTTO

10 Passi per la PA

Procedura guidata di predisposizione RDO

Codice iniziativa: **32774**

Richiesta di offerta : 32774

#	Passi della procedura	Stato di avanzamento	Documenti allegati	Allega documenti	Documenti richiesti	Richiedi documenti	Elimina
1	Denominazione e parametri	Completato	0 documenti		2 documenti		
2.1	Lotto 1 - Dati	Completato	0 documenti		2 documenti		
3.1	Lotto 1 - Oggetti di Fornitura	Da completare					
4	Invito dei fornitori	Non accessibile					
5	Date della Rdo	Non accessibile					
6	Riepilogo e invio	Non accessibile					

INDIETRO

Se hai scelto al passo 1 di non invitare tutti i Fornitori abilitati al MePA, il sistema ti presenta il passo 4 per consentirti di scegliere in modo puntuale quali e quanti Fornitori invitare.

Il sistema presenta come già invitati i Fornitori titolari degli oggetti di fornitura inseriti a carrello. Puoi selezionare il pulsante **SVUOTA ELENCO** se non intendi invitarli.

Per aggiungere nuovi Fornitori da invitare hai a disposizione tre criteri di ricerca, come riportato nella figura sotto:

Richiesta di offerta n°1323895 - Passo 4 di 5

SELEZIONA FORNITORI DA INVITARE

Area merceologica dell'impresa:

☒ Prodotti e servizi per l'informatica e le telecomunicazioni

[Deseleziona tutte](#)

Area di affari dell'impresa:

☐ Abruzzo
☐ Basilicata
☐ Calabria
☐ Campania
☐ Emilia Romagna
☐ Friuli Venezia Giulia
☐ Lazio
☐ Liguria
☐ Lombardia
☐ Marche
☐ Molise
☐ Piemonte

[Seleziona tutte](#) [Deseleziona tutte](#)

Sede legale dell'impresa:

☐ Abruzzo
☐ Basilicata
☐ Calabria
☐ Campania
☐ Emilia Romagna
☐ Friuli Venezia Giulia
☐ Lazio
☐ Liguria
☐ Lombardia
☐ Marche
☐ Molise
☐ Piemonte

[Seleziona tutte](#) [Deseleziona tutte](#)

CERCA

INVITA FORNITORI PER DATI IMPRESA

Ragione sociale:

Partita IVA:

CERCA

INVITA FORNITORI DA ELENCO

*Scegli un elenco di fornitori preferiti MIS BRINDISI

CERCA

- **Area merceologica dell'impresa / Area di affari dell'impresa: / Sede legale dell'impresa:** puoi impostare la ricerca scegliendo di invitare le imprese abilitate ad una o più combinazioni Bandi/Categorie a cui fanno riferimento gli oggetti di fornitura (la selezione di almeno un Bando/Categoria è obbligatoria). Puoi inoltre definire la ricerca tra le imprese abilitate al Bando/Categoria scegliendo di invitare le imprese per aree geografiche (regione della sede legale e/o regione di consegna a catalogo);
- **Ragione sociale / Partita IVA:** puoi impostare la ricerca inserendo uno dei due dati per trovare un'impresa specifica;
- **Elenco Fornitori preferiti:** puoi impostare la ricerca selezionando uno degli elenchi di Fornitori preferiti che hai già configurato in precedenza dalla tua area personale.



Numero delle imprese da invitare

In base a quanto previsto per la procedura di cottimo fiduciario, il responsabile del procedimento deve consultare almeno cinque operatori economici, se sussistono in tale numero soggetti idonei, nel rispetto dei principi di trasparenza, rotazione, parità di trattamento.

La scelta della prima opzione di filtro degli invitati (**Area merceologica dell'impresa / Area di affari dell'impresa: / Sede legale dell'impresa**) ti offrirà come risultato della ricerca l'elenco delle imprese corrispondenti ai criteri impostati:

Richiesta di offerta n°1323895 - Passo 4 di 5



Hai Ricercato Per:

Area merceologica dell'impresa	Area di affari dell'impresa	Sede legale dell'impresa
Prodotti e servizi per l'informatica e le telecomunicazioni: Hardware (computer, componenti ed accessori), Prodotti e servizi di networking, ...	Abruzzo, Campania, Emilia Romagna	Basilicata, Calabria

[Effettua una nuova ricerca](#)

[Filtra ulteriormente i risultati](#)

SELEZIONE FORNITORI

Hai trovato 460 fornitori

☐ GRUNSSO VITTORIO

☐ 3D INFORMATICA SAS

☐ 3D RESEARCH

Puoi ripetere nuovamente la ricerca reimpostando i parametri disponibili selezionando **EFFETTUA UNA NUOVA RICERCA**. Oppure puoi filtrare ulteriormente i risultati ottenuti selezionando **FILTRA ULTERIORMENTE I RISULTATI**, che ti offrirà la visualizzazione di seguito riportata:

[Filtra ulteriormente i risultati](#)

SELEZIONA FORNITORI DA INVITARE

Ragione sociale:

Stato abilitazione:

☐ Solo Imprese con autocertificazione attiva

Area merceologica dell'impresa:

☒ Prodotti e servizi per l'informatica e le telecomunicazioni

Area di affari dell'impresa:

- ☒ Abruzzo
- ☐ Basilicata
- ☐ Calabria
- ☒ Campania
- ☒ Emilia Romagna
- ☐ Friuli Venezia Giulia
- ☐ Lazio
- ☐ Liguria
- ☐ Lombardia
- ☐ Marche
- ☐ Molise
- ☐ Piemonte

Sede legale dell'impresa:

- ☐ Abruzzo
- ☒ Basilicata
- ☒ Calabria
- ☐ Campania
- ☐ Emilia Romagna
- ☐ Friuli Venezia Giulia
- ☐ Lazio
- ☐ Liguria
- ☐ Lombardia
- ☐ Marche
- ☐ Molise
- ☐ Piemonte

CERCA

[Deseleziona tutte](#)

[Seleziona tutte](#) [Deseleziona tutte](#) [Seleziona tutte](#) [Deseleziona tutte](#)

Hai trovato 460 fornitori

Seleziona	P. Iva	Ragione Sociale	Area di affari dell'impresa	Sede legale dell'impresa	Stato abilitazione
<input type="checkbox"/>	00790000764	GRUOSSO VITTORIO	ABRUZZO, BASILICATA, CALABRIA, CAMPANIA, EMILIA ROMAGNA, FRIULI VENEZIA GIULIA, LAZIO, LIGURIA, LOMBARDIA, MARCHE, MOLISE, PIEMONTE, PUGLIA, SARDEGNA, SICILIA, TOSCANA, TRENTINO ALTO ADIGE, UMBRIA, VALLE D'AOSTA, VENETO	POTENZA	(1): Abilitata
<input type="checkbox"/>	02235470784	3D INFORMATICA SAS	ABRUZZO, BASILICATA, CALABRIA, CAMPANIA, EMILIA ROMAGNA, FRIULI VENEZIA GIULIA, LAZIO, LIGURIA, LOMBARDIA, MARCHE, MOLISE, PIEMONTE, PUGLIA, SARDEGNA, SICILIA, TOSCANA, TRENTINO ALTO ADIGE, UMBRIA, VALLE D'AOSTA, VENETO	COSENZA	(1): Abilitata
<input type="checkbox"/>	02942720786	3D RESEARCH	ABRUZZO, BASILICATA, CALABRIA, CAMPANIA, EMILIA ROMAGNA, FRIULI VENEZIA GIULIA, LAZIO, LIGURIA, LOMBARDIA, MARCHE, MOLISE, PIEMONTE, PUGLIA, SARDEGNA, SICILIA, TOSCANA, TRENTINO ALTO ADIGE, UMBRIA, VALLE D'AOSTA, VENETO	COSENZA	(1): Abilitata
<input type="checkbox"/>	01120871007	PAOLETTI ARREDAMENTI	ABRUZZO, BASILICATA, CALABRIA, CAMPANIA, EMILIA ROMAGNA, FRIULI VENEZIA GIULIA, LAZIO, LIGURIA, LOMBARDIA, MARCHE, MOLISE, PIEMONTE, PUGLIA, SARDEGNA, SICILIA, TOSCANA, TRENTINO ALTO ADIGE, UMBRIA, VALLE D'AOSTA, VENETO	ROMA	(1): Abilitata
<input type="checkbox"/>	04427081007	ECO LASER INFORMATICA	LAZIO, MARCHE, TOSCANA, UMBRIA	ROMA	(1): Autocert. Sospesa
<input type="checkbox"/>	00260370721	CARTOLERIA FAVIA S.R.L.	LAZIO, MARCHE, TOSCANA, UMBRIA	BARI	(1): Abilitata
<input type="checkbox"/>	04628790968	LIBRERIA FELTRI & NELLI	ABRUZZO, BASILICATA, CALABRIA, CAMPANIA, EMILIA ROMAGNA, FRIULI VENEZIA GIULIA, LAZIO, LIGURIA, LOMBARDIA, MARCHE, MOLISE, PIEMONTE, PUGLIA, SARDEGNA, SICILIA, TOSCANA, TRENTINO ALTO ADIGE, UMBRIA, VALLE D'AOSTA, VENETO	UDINE	(1): Abilitata
<input type="checkbox"/>	09002901008	ROYAL ENTERTAINMENT GMBH	ABRUZZO, BASILICATA, CALABRIA, CAMPANIA, EMILIA ROMAGNA, FRIULI VENEZIA GIULIA, LAZIO, LIGURIA, LOMBARDIA, MARCHE, MOLISE, PIEMONTE, PUGLIA, SARDEGNA, SICILIA, TOSCANA, TRENTINO ALTO ADIGE, UMBRIA, VALLE D'AOSTA, VENETO	ROMA	(1): Abilitata
<input type="checkbox"/>	02516610405	IMPRESA TEST COMUNICAZIONI	ABRUZZO, BASILICATA, CALABRIA, CAMPANIA, EMILIA ROMAGNA, FRIULI VENEZIA GIULIA, LAZIO, LIGURIA, LOMBARDIA, MARCHE, MOLISE, PIEMONTE, PUGLIA, SARDEGNA, SICILIA, TOSCANA, TRENTINO ALTO ADIGE, UMBRIA, VALLE D'AOSTA, VENETO	PERUGIA	(1): Abilitata
<input type="checkbox"/>	03015090271	ANTICA MURRINA VENEZIANA SRL	LAZIO, LIGURIA, LOMBARDIA, MARCHE, PIEMONTE, TOSCANA, UMBRIA, VALLE D'AOSTA	ROMA	(1): Abilitata

[INDIETRO](#) [AGGIUNGI SELEZIONATI](#) [AGGIUNGI TUTTI](#)

L'attivazione del filtro ti permette di affinare la ricerca tra i risultati ottenuti utilizzando i seguenti parametri:

- **Ragione sociale** specifica di un'impresa
- **Regione di consegna**

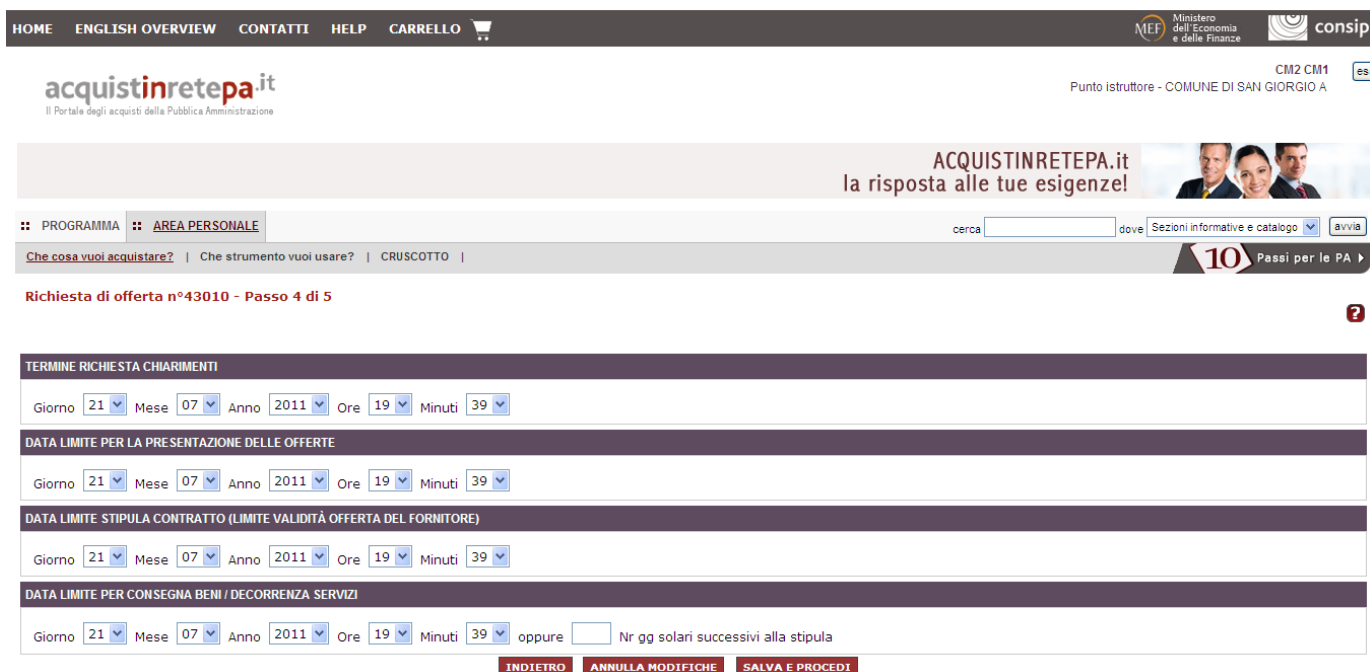
- **Regione della sede legale**
- **Stato di Abilitazione:** puoi scegliere di invitare, tra tutte le imprese abilitate al Bando alla data di esecuzione dell'operazione d'invito, **solo quelle che hanno le autocertificazioni attive**, oppure (ed è l'impostazione predefinita dal sistema) lasciare la possibilità di partecipare **a qualunque impresa abilitata**. (Ricorda che in questa seconda opzione, il sistema controllerà in ogni caso che le autocertificazioni siano attive al momento dell'inserimento dell'offerta in RDO da parte del concorrente).



I PULSANTI DI QUESTA PAGINA

- > **INDIETRO**: per non salvare e tornare al menù dei passi
- > **SALVA E PROCEDI**: se hai completato la scelta degli invitati e vuoi procedere nella composizione della RDO
- > **SELEZIONA / DESELEZIONA TUTTI**: per (de)selezionare la lista dei Fornitori trovati da invitare alla RDO
- > **AGGIORNA ELENCO**: per confermare una selezione parziale di tutti i Fornitori trovati
- > **SVUOTA ELENCO**: per annullare ogni ricerca effettuata tra i Fornitori da invitare
- > **CERCA**: per ricercare i Fornitori da invitare in base ad ognuna delle tre sezioni di ricerca disponibili

2.5. Passo 5 - Inserimento date



HOME ENGLISH OVERVIEW CONTATTI HELP CARRELLO

MEF Ministero dell'Economia e delle Finanze consip

acquistinretepa.it Il Portale degli acquisti della Pubblica Amministrazione

Punto istruttore - COMUNE DI SAN GIORGIO A CM2 CM1 esc

ACQUISTINRETEPA.it la risposta alle tue esigenze!

PROGRAMMA :: AREA PERSONALE

Che cosa vuoi acquistare? | Che strumento vuoi usare? | CRUSCOTTO

Richiesta di offerta n°43010 - Passo 4 di 5

TERMINE RICHIESTA CHIARIMENTI

Giorno 21 Mese 07 Anno 2011 Ore 19 Minuti 39

DATA LIMITE PER LA PRESENTAZIONE DELLE OFFERTE

Giorno 21 Mese 07 Anno 2011 Ore 19 Minuti 39

DATA LIMITE STIPULA CONTRATTO (LIMITE VALIDITÀ OFFERTA DEL FORNITORE)

Giorno 21 Mese 07 Anno 2011 Ore 19 Minuti 39

DATA LIMITE PER CONSEGNA BENI / DECORRENZA SERVIZI

Giorno 21 Mese 07 Anno 2011 Ore 19 Minuti 39 oppure Nr gg solari successivi alla stipula

INDIETRO ANNULLA MODIFICHE SALVA E PROCEDI

Selezionando dal menù dei passi di creazione della RDO il passo 5, accedi alla sezione per compilare ogni campo relativo a giorno, mese, anno, ora e minuti relativi alle seguenti date:

- **Termine richiesta chiarimenti:** data limite entro la quale i Fornitori potranno chiedere chiarimenti alla PA;
- **Data Limite per la presentazione delle Offerte:** data limite entro la quale le imprese invitate potranno inserire la propria offerta a sistema;

- **Data Limite di stipula contratto:** data entro la quale la stazione appaltante procederà ad aggiudicare definitivamente una delle offerte ricevute nella RDO. Questa data rappresenta anche la data fino alla quale sono irrevocabili le Offerte dei Fornitori;
- **Data Limite per Consegna Beni / Decorrenza Servizi:** data entro la quale il Fornitore aggiudicatario deve consegnare la merce oppure avviare l'esecuzione del servizio. In alternativa è possibile specificare un numero dei giorni solari successivi alla stipula della RDO entro i quali il Fornitore aggiudicatario dovrà espletare le predette attività (consegna merce/inizio svolgimento servizio).



I PULSANTI DI QUESTA PAGINA

- > **INDIETRO:** per tornare al menù dei passi
- > **ANNULLA MODIFICHE:** per cancellare le informazioni inserite
- > **SALVA E PROCEDI:** per salvare le modifiche e procedere al passo successivo

2.6. Passo 6 - Riepilogo e invio

Selezionando il passo 6 dal menù dei passi di creazione della RDO, accedi alla sezione di riepilogo, articolata in 6 tabs orizzontali, dove puoi esaminare tutti i dati e le informazioni inserite durante la predisposizione della RDO.

Inoltre, in basso a destra, trovi un fac-simile di lettera d'invito che puoi firmare e allegare alla documentazione di gara (Passo 1 - Allegati) oppure utilizzare per una eventuale comunicazione ai fornitori invitati.

Richiesta di offerta n°31155 - Passo 6 di 6



RIEPILOGO	DETTAGLIO LOTTI	DOCUMENTAZIONE DI GARA	RICHIESTE AI PARTECIPANTI	SCHEDE TECNICHE	FORNITORI INVITATI
Id Negoziazione:	31155				
Denominazione iniziativa:	Acquisto notebook				
Tipologia di procedura:	negoziata				
Soglia di rilevanza comunitaria:	sotto soglia				
Modalità di svolgimento della procedura:	Telematica (on line)				
Unità di misura dell'offerta economica:	Valori al ribasso				
Criterio di aggiudicazione:	Offerta economicamente più vantaggiosa				
RUP (Responsabile Unico del Procedimento):					
Amministrazione titolare del procedimento	COMUNE DI SIENA P.IVA: 00050800523 Indirizzo: Il Campo, 1 SIENA (SI)				
Punto Ordinante	Nome: ROBERTA DE SANTIS Telefono: 0685411255 Fax: 06854126365				
Soggetto stipulante	Nome: DE SANTIS ROBERTA Amministrazione: COMUNE DI SIENA				
Codice univoco ufficio - IPA:					
Data e ora inizio presentazione offerte:	17/09/2015 12:34				
Data e ora termine ultimo presentazione offerte:	30/09/2015 17:58				
Data e ora termine ultimo richiesta chiarimenti:	29/09/2015 12:59				
Data Limite stipula contratto (Limite validità offerta del Fornitore):	27/11/2015 15:29				
Giorni dopo la stipula per Consegna Beni / Decorrenza Servizi:	10				
Bandi / Categorie oggetto della Rdo:	Arredi e complementi di arredo modificata (ARREDI104)				
Numero di Lotti:	1				
Numero fornitori invitati:	1				

INDIETRO
PUBBLICA

[RDO_31155Lettera_invito.rtf](#)

Per apportare delle modifiche alla tua RDO, seleziona il pulsante **INDIETRO** per tornare ai passi di predisposizione RDO.

Infine per pubblicare la gara:

- se sei un **Punto Ordinante** e vuoi rendere la gara definitivamente visibile ai Fornitori per partecipare, seleziona il pulsante **PUBBLICA** e poi conferma l'operazione nella schermata successiva;
- se sei un **Punto Istruttore**, seleziona il pulsante **INVIA IN APPROVAZIONE AL PO** per inviare definitivamente la gara al Punto Ordinante affinché proceda alla pubblicazione. Potrai accedere alla RDO in attesa di approvazione selezionando nel menù di sinistra il pulsante **BOZZE IN APPROVAZIONE**.

Potrai recuperare la tua RDO nell'elenco delle Gare, disponibile in Negoziazioni > MePA nel Cruscotto della tua Area personale.

Una volta pubblicata la RDO, la sezione di riepilogo si arricchisce di un documento formattato in PDF che contiene tutti gli elementi di riepilogo della gara e potrà essere scaricato e stampato. Tale documento è visibile anche ai Fornitori invitati, per i quali è naturalmente omessa l'informazione sul numero e i nomi delle imprese invitate.



I PULSANTI DI QUESTA PAGINA

- > **INDIETRO:** per tornare al menù dei passi
- > **INVIA PER APPROVAZIONE:** (per i Punti Istruttori) per inviare la gara al Punto Ordinante
- > **PUBBLICA:** (per i Punti Ordinanti) per rendere la gara definitivamente visibile ai Fornitori

3. VALUTAZIONE OFFERTE

Prima dell'apertura delle buste, l'Amministrazione può monitorare le offerte ricevute accedendo alla sezione **BUSTE PRESENTATE**.

#	Denominazione concorrente	Lotti a cui ha partecipato	Data di invio
1	IMPRESA TEST (2)	Lotto 1	28/02/2011 14:57:07
2	IMPRESA TEST (1)	Lotto 1	28/02/2011 16:01:27

Visualizzerai l'elenco delle imprese che hanno risposto alla tua RDO, con l'indicazione dei lotti a cui hanno partecipato e della data di invio dell'offerta.

Se alla chiusura dei termini nessun concorrente ha inviato offerta in nessuno dei lotti in cui si articola la RDO, il sistema metterà a disposizione un report che attesta che la gara è andata deserta.



Qualora un'impresa volesse ritirare la propria offerta, potrà farlo autonomamente senza necessità di richiesta all'Amministrazione, purché effettui l'operazione di "Ritiro Offerta" entro i termini di chiusura per la presentazione offerte.

Quando i termini per la presentazione delle offerte sono scaduti, in presenza di offerte ricevute puoi avviare le operazioni preliminari all'**ESAME DELLE OFFERTE**.

COMMISSIONE DI GARA

La funzionalità "Commissione di gara" consente al PO la configurazione a sistema dei ruoli di una commissione di gara (Presidente di commissione e membri di commissione).

Il Punto ordinante che utilizza tale funzione trasferisce integralmente le attività di esame delle offerte al Presidente di commissione.

Ai membri di commissione vengono attribuiti poteri di sola visualizzazione delle offerte. Al presidente vengono affidate le attività di apertura e chiusura delle "buste" di gara e di valutazione di tutti i documenti presentati dai concorrenti, consentendogli di procedere fino all'aggiudicazione provvisoria (anche intervenendo eventualmente in modifica della designazione già eseguita). Il PO potrà solo procedere all'aggiudicazione definitiva e successiva stipula.

Attenzione: Presidente e Membri di Commissione continuano ad accedere all'esame delle offerte fino a quando, attraverso la medesima funzione utilizzata per la loro associazione, non sono revocati dai rispettivi ruoli di commissione.

Nascondi menu

- RIEPILOGO
- BUSTE PRESENTATE
- COMMISSIONE DI GARA
- OFFERTE PRESENTATE E SORTEGGIO
- COMUNICAZIONI CON I FORNITORI
- ESAME DELLE OFFERTE
- STIPULA

Ricerca utenti da inserire in commissione

RICERCA
Username: **CERCA**

Composizione della commissione
Nessun componente aggiunto

INDIETRO

La ricerca degli utenti che faranno parte della commissione potrà essere effettuata soltanto per username. Possono pertanto partecipare ad una Commissione telematica soltanto utenti registrati al sistema, non necessariamente associati all'Amministrazione titolare del procedimento, ma in ogni caso alla sezione Amministrazioni e non a quella Imprese.

In fase di ricerca dei profili da inserire in commissione saranno disponibili 3 tipologie di utenti registrati:

- “Privato Cittadino” (un registrato che non è abilitato in nessuno dei 2 ruoli successivi)
- “Punto Ordinante”
- “Punto Istruttore”

Nascondi menu

- RIEPILOGO
- BUSTE PRESENTATE
- COMMISSIONE DI GARA
- OFFERTE PRESENTATE E SORTEGGIO
- COMUNICAZIONI CON I FORNITORI
- ESAME DELLE OFFERTE
- STIPULA
- SO SPENDI
- REVOCA

Ricerca utenti da inserire in commissione

RICERCA
Username: **CERCA**

Composizione della commissione
Nessun componente aggiunto

Risultati della ricerca

#	Ente	Nome e cognome	Codice fiscale	Username	Ruolo	Scegli	Elimina
1	CASA CIRCONDARIALE DI RIMINI	BARBA MASSIMILIANO	SGNFB60D10H501J	BRBMSM000	Privato Cittadino		
2	COMMISSARIATO GENERALE ONORANZE CADUTI IN GUERRA	BARBA MASSIMILIANO	SGNFB60D10H501J	BRBMSM000	Privato Cittadino		
3	COMUNE DI FORMELLO	BARBA MASSIMILIANO	SGNFB60D10H501J	BRBMSM000	Punto Istruttore		
4	COMUNE DI FRASCATI	BARBA MASSIMILIANO	SGNFB60D10H501J	BRBMSM000	Punto Ordinante		
5	COMUNE DI PORTICI	BARBA MASSIMILIANO	SGNFB60D10H501J	BRBMSM000	Privato Cittadino		

Il ruolo di “Presidente di commissione” potrà essere attribuito ad un unico utente, per cui nel caso in cui esista già un presidente di commissione designato e si tenti di aggiungerne un altro, verrà mostrato il messaggio bloccante:

Attenzione. Esiste già un "Presidente di commissione" per la gara.

Ricerca utenti da inserire in Commissione

RICERCA UTENTI	
Username / Nome Utente	<input type="text"/>
	<input type="button" value="CERCA"/>

Composizione della Commissione

#	Ente	Nome e cognome	Codice fiscale	Username	Ruolo	Modifica	Elimina
1	AMMINISTRAZIONI ENTI ED AZIENDE LOCALI - COMUNI - COMUNE DI DICOMANO	CATANZARO GABRIELE	SGNFBA60D10H501J	ESTERI000	Membro di Commissione		
2	AMMINISTRAZIONI ENTI ED AZIENDE LOCALI - COMUNI - COMUNE DI ROMA	GABRIELE CATANZARO	FDGHFYTRRUHGVIU7	ESTERI001	Presidente di commissione		

Nel momento in cui un profilo di “Privato Cittadino” viene aggiunto alla commissione, avrà a disposizione l’accesso dal cruscotto della sua area personale.

PROGRAMMA
AREA PERSONALE

cerca
dove
sezioni informative
avvia

Che strumento vuoi usare? | CRUSCOTTO |

Scarica elenco prodotti

LE PAROLE PIÙ CERCATE

carburanti e lubrificanti apparecchiature sanitarie arredi english european partners normativa **rdo** risorse energetiche servizio verifica inadempimenti

CRUSCOTTO

IL MIO PROFILO

[Abilitazione >](#)
[Modifica dati anagrafici >](#)
[Modifica password >](#)
[Cancella registrazione >](#)
 News
 per iniziativa >
 per categoria merceologica >

I SERVIZI

[Filo diretto con il Programma >](#)
[Eventi >](#)
[Newsletter >](#)
[Cerca PA >](#)
[Cerca impresa >](#)

I MIEI ACQUISTI

Negoziamenti
 Richieste di offerta MePa >

NEWS

06/10/2016
Arredi per ufficio 6 – Proroga scadenza Lotti
 Si comunica che è stata prorogata la scadenza dei Lotti dell'iniziativa
[Leggi >](#)

05/10/2016
Progetto Sportelli in Rete – Attivati nuovi sportelli
 Sono stati attivati sei nuovi Sportelli in collaborazione con le Associazioni di cate
[Leggi >](#)
[Vedi tutte >](#)

Messaggi personali >

Soggetti Aggregatori >

La funzioni disponibili nella RDO sono differenti a seconda dei ruoli assunti nella commissione.

Presidente di Commissione

RIEPILOGO

Dettaglio lotti

Documentazione di gara

Documenti richiesti ai partecipanti

Schede tecniche

OFFERTE PRESENTATE E SORTEGGIO

COMUNICAZIONI CON I FORNITORI

ESAME DELLE OFFERTE

Membro di Commissione

RIEPILOGO

Dettaglio lotti

Documentazione di gara

Documenti richiesti ai partecipanti

Schede tecniche

OFFERTE PRESENTATE E SORTEGGIO

ESAME DELLE OFFERTE

OFFERTE PRESENTATE E SORTEGGIO

Il PO ha a disposizione la possibilità di effettuare un **sorteggio automatico** per verificare il possesso dei requisiti tecnico/economici previsti dalla specifica RDO (c.3, art. 58 D.Lgs 50/2016)

Il **sorteggio dei requisiti** è facoltativo ed è legato all'esistenza di specifiche richieste dell'Amministrazione in merito alla capacità economico-finanziaria e tecnico-professionale dei partecipanti.

Offerte presentate e sorteggio

Sorteggio ai fini del controllo sul possesso dei requisiti:
Da effettuare

Buste presentate: 4


EFFETTUA SORTEGGIO
NON EFFETTUA SORTEGGIO

#	Denominazione concorrente	Forme di partecipazione	Sorteggio	Lotti a cui ha partecipato	Data presentazione offerta	Data Sorteggio
1	IMPRESA TEST_3	Singolo operatore economico (D.Lgs. 50/2016, art. 45, comma 2, lett. a)	Da effettuare	Lotto 1, Lotto Lotto 2	26/09/2016 16:12:42	Da effettuare
2	IMPRESA TEST	Singolo operatore economico (D.Lgs. 50/2016, art. 45, comma 2, lett. a)	Da effettuare	Lotto 1, Lotto Lotto 2	26/09/2016 16:10:43	Da effettuare
3	IMPRESA TEST UNO	Singolo operatore economico (D.Lgs. 50/2016, art. 45, comma 2, lett. a)	Da effettuare	Lotto 1, Lotto Lotto 2	26/09/2016 15:59:32	Da effettuare
4	IMPRESA TEST_5	Singolo operatore economico (D.Lgs. 50/2016, art. 45, comma 2, lett. a)	Da effettuare	Lotto 1, Lotto Lotto 2	26/09/2016 15:54:17	Da effettuare

Gli offerenti vengono disposti in ordine casuale crescente. Il concorrente o il criterio indicato come primo ("1") è il primo sorteggiato.

N.B: Una volta effettuata l'operazione non sarà più possibile annullarla o modificarla/ripeterne l'esito.

Sorteggio ai fini del controllo sul possesso dei requisiti:
Sorteggio effettuato

Buste presentate: 4

#	Denominazione concorrente	Forme di partecipazione	Sorteggio	Lotti a cui ha partecipato	Data presentazione offerta	Data Sorteggio
1	IMPRESA TEST_5	Singolo operatore economico (D.Lgs. 50/2016, art. 45, comma 2, lett. a)	1	Lotto 1, Lotto Lotto 2	26/09/2016 15:54:17	26/09/2016 16:24:27
2	IMPRESA TEST	Singolo operatore economico (D.Lgs. 50/2016, art. 45, comma 2, lett. a)	2	Lotto 1, Lotto Lotto 2	26/09/2016 16:10:43	26/09/2016 16:24:27
3	IMPRESA TEST_3	Singolo operatore economico (D.Lgs. 50/2016, art. 45, comma 2, lett. a)	3	Lotto 1, Lotto Lotto 2	26/09/2016 16:12:42	26/09/2016 16:24:27
4	IMPRESA TEST UNO	Singolo operatore economico (D.Lgs. 50/2016, art. 45, comma 2, lett. a)	4	Lotto 1, Lotto Lotto 2	26/09/2016 15:59:32	26/09/2016 16:24:27



N.B.: A differenza della RDO al prezzo più basso, per cui ex art. 97.2 del D.Lgs. 50/2016 è previsto obbligatoriamente il sorteggio da sistema per la rilevazione dell'anomalia dell'offerta, ai sensi dell'art. 97.3 del Codice degli appalti quando il criterio di aggiudicazione è quello dell'offerta economicamente più vantaggiosa la congruità delle offerte è valutata sulle offerte che presentano sia i punti relativi al prezzo, sia la somma dei punti relativi agli altri elementi di valutazione, entrambi pari o superiori ai quattro quinti dei corrispondenti punti massimi previsti dal bando di gara.

COMUNICAZIONI CON I FORNITORI

Le comunicazioni con i Fornitori sono relative alla Commissione di gara e ad uso esclusivo in lettura e scrittura del **Presidente di commissione**.

COMUNICAZIONI CON I FORNITORI	1	CASA CIRCONDARIALE DI RIMINI	BARBA MASSIMILIANO	SGNFBA60D10H501J	BRBMSM000	Membro di commissione		X
ESAME DELLE OFFERTE	Risultati della ricerca							
STIPULA	#	Ente	Nome e cognome	Codice fiscale	Username	Ruolo	Scegli	Elimina
SO SPENDI	1	CASA CIRCONDARIALE DI RIMINI	BARBA MASSIMILIANO	SGNFBA60D10H501J	BRBMSM000	Membro di commissione		X
REVOCA	2	COMMISSARIATO GENERALE ONORANZE CADUTI IN GUERRA	BARBA MASSIMILIANO	SGNFBA60D10H501J	BRBMSM000	Privato Cittadino		
	3	COMUNE DI FORMELLO	BARBA MASSIMILIANO	SGNFBA60D10H501J	BRBMSM000	Punto Istruttore		
	4	COMUNE DI PRASCATI	BARBA	SGNFBA60D10H501J	BRBMSM000	Punto		

ESAME DELLE OFFERTE

L'esame delle offerte si svolge attraverso un percorso obbligato, basato su passaggi sequenziali di apertura e chiusura delle buste.

Per chiudere la valutazione di una componente e passare alla successiva, è necessario dare una valutazione a TUTTI i documenti inviati dalle imprese concorrenti.

Attenzione perché ogni operazione di apertura e chiusura di una "busta" è definitiva e determina il definitivo congelamento delle valutazioni effettuate.

Attenzione ogni operazione di apertura e chiusura di una “busta” è definitiva e determina il definitivo congelamento delle valutazioni effettuate.

In caso di errori effettuati nella valutazione di buste già chiuse, si può richiedere un intervento tecnico al Gestore del Sistema.

La stazione appaltante dovrà far pervenire, **via posta elettronica certificata**, le richieste di intervento utilizzando esclusivamente l'apposto modulo disponibile nella sezione **help >Modulistica > “Richiesta interventi a sistema”**. La richiesta dovrà **essere firmata digitalmente dal Punto ordinante** intestatario della procedura per la quale si richiede l'intervento - scrivendo all'indirizzo **interventi.sistema@postacert.consip.it**.

Consip, previa verifica circa la fattibilità dell'intervento, provvederà all'inoltro delle richieste al Gestore del Sistema che procederà necessariamente con il reset di tutti i lotti previsti, riportando cioè la procedura alla fase di valutazione della busta amministrativa.

Attenzione: le richieste saranno prese in carico solo se firmate digitalmente dal PO intestatario e inviate attraverso casella PEC.

3.1 Apertura Busta Tecnica

Nel caso di **offerta economicamente più vantaggiosa**, si procede direttamente con l'apertura della **BUSTA TECNICA** (salvo nei casi in cui siano stati richiesti, in via facoltativa, documenti di natura amministrativa).

1

N. Lotto	Azione possibile	Dettagli	Schede
Gara			
Lotto 1	APERTURA BUSTA TECNICA		

2

Offerte

Offerte		Documentazione gara				Lotto 1			
Concorrente	Da valutare	CERTIFICAZIONE ISO 9000	CAUZIONE PROVVISORIA	Eventuali atti relativi a R.T.I. o Consorzi	Eventuale documentazione relativa all'avvalimento	Offerta tecnica	Commissione - Componente tecnica	Eventuale documentazione in merito a situazioni di controllo	Offerta economica
SOCIETÀ DI PROVA PER IL MERCATO ELETTRONICO						21,32 punti			
IMPRESA TEST_2						26,00 punti			
		Amministrativa	Amministrativa	Amministrativa	Amministrativa	Tecnica	Tecnica	Economica	Economica

Il sistema propone un cruscotto di gestione delle offerte organizzato in **due tabelle**:

1. la prima in alto mostra, per la Gara nel suo complesso e per i Lotti specifici in cui essa è articolata, l'azione da eseguire in quel momento nel processo di esame delle offerte;
2. la seconda riporta in colonna l'elenco dei concorrenti che hanno partecipato alla RDO e, per ciascuno di essi, i documenti inviati in risposta alle specifiche richieste dell'Amministrazione.

Prima di accedere ai contenuti dell'offerta, è già disponibile in corrispondenza del nome di ciascun concorrente l'accesso alla Documentazione amministrativa valutata da Consip ai fini dell'abilitazione al MEPA e dei successivi rinnovi semestrali delle dichiarazioni.

Selezionando il nome del concorrente, visualizzerai la pagina di seguito riportata:

Documentazione Impresa Concorrente: IMPRESA SPA

Dati contatto

Partita Iva:	02313821007
Indirizzo:	VIALE DEI CILIEGI
Telefono:	33333333333
Fax:	33333333333
E-mail:	COLLAUDO_EPROC@ACQUISTINRETEPA.IT

Legali rappresentanti firmatari dei documenti di gara

#	Nome e Cognome LR	Codice fiscale	Carica	Nomina	Nominato il	Scadenza Nomina	Limitazioni ai poteri	Data rilascio dichiarazioni
1	IRINA FRATTINI	SGNFB60D10H5013	AMMINISTRATORE	illimitata	07/03/2012		NO LIMITAZIONE Z	23/10/2013

Dati di partecipazione alla Richiesta di Offerta

Situazione di controllo ex 2359 c.c.: L'impresa non si trova in alcuna situazione di controllo di cui all'art. 2359 c.c. con alcun soggetto, e formula autonomamente l'offerta

Subappalto

#	Lotto	Subappalto	Percentuale	Descrizione
1	1	NO		
2	2	NO		

Documenti di Abilitazione mepa

#	Nome documento	Bando	Stato	Tipologia	Data
1	Documento Di Abilitazione Impresa Spa T115.pdf	ICT 2009	approvata	Domanda di Abilitazione	07/10/2013

Documenti di Rinnovo autocertificazione / Aggiunta LR

#	Nome documento	Tipologia	Data
1	IMPRESA SPA MODIFICA RINNOVA DATI 08052013 1522.PDF	Abilitazione Impresa-Rinnovo Autocertificazione	08/05/2013
2	IMPRESA SPA AGGIUNTALR 10082012.PDF.P7M	Abilitazione Impresa-Richiesta Aggiunta LR	10/08/2012

Potrai pertanto verificare, in questa fase del procedimento e nelle successive, gli elementi amministrativi minimi afferenti all'impresa, nonché alcune indicazioni

sostanziali sulla partecipazione del concorrente (Dichiarazione relative all' art.2359 c.c. e al subappalto).

Se il concorrente è rappresentato da un RTI o un Consorzio, questa pagina visualizzerà tante sezioni quante sono le imprese che compongono il RTI/Consorzio.

Seleziona il pulsante **APERTURA BUSTA TECNICA** nella sezione in alto per sbloccare le offerte e accedere alla valutazione dei documenti della componente tecnica.

L'esame della busta tecnica è generalmente articolata in due parti:

- VALUTAZIONE DOCUMENTAZIONE TECNICA
- VALUTAZIONE COMMISSIONE TECNICA

3.2 *Valutazione documentazione Tecnica*

All'apertura della BUSTA TECNICA, compare in tabella il punteggio tecnico complessivo conseguito dal singolo concorrente in merito alle caratteristiche tecniche per le quali era stata prevista una valutazione automatica da parte del Sistema.

La valutazione di uno o più documenti può essere effettuata attraverso 3 percorsi alternativi:

- **clicca sulla freccetta “da valutare”** in corrispondenza di ciascuna impresa, per esaminare tutti i documenti di un singolo concorrente nell'ambito della busta corrente;
- **clicca sul nome della colonna** (es. Offerta tecnica) per valutare congiuntamente il medesimo documento per tutti i concorrenti;

- clicca sul simbolo della lente, per esaminare il singolo documento inviato da uno specifico concorrente.

Offerte

2

Offerente		Documentazione gara				Lotto 1			
Concorrente	Da valutare	<u>CERTIFICAZIONE ISO 9000</u>	<u>CAUZIONE PROVVISORIA</u>	<u>Eventuali atti relativi a R.T.I. o Consorzi</u>	<u>Eventuale documentazione relativa all'avvalimento</u>	<u>Offerta tecnica</u>	Commissione - Componente tecnica	Eventuale documentazione in merito a situazioni di controllo	Offerta economica
SOCIETÀ DI PROVA PER IL MERCATO ELETTRONICO		 	 	 	 	  21.32 punti		 	 
IMPRESA TEST_2		 	 	 	 	  26.00 punti		 	 
		Amministrativa	Amministrativa	Amministrativa	Amministrativa	Tecnica	Tecnica	Economica	Economica

La valutazione prevede per ciascun documento l'attribuzione di uno dei seguenti esiti:












- **Da esaminare:** è lo stato che il sistema attribuisce in automatico;
- **Approvato:** nel caso in cui l'esito della valutazione sia positivo;
- **Non Approvato:** nel caso in cui l'esito della valutazione sia negativo;
- **Non Valutato:** nel caso in cui non occorra procedere alla valutazione (in tal caso il sistema consentirà di procedere all'apertura della "busta" successiva).








Designare un documento come “NON APPROVATO” determina di fatto l’esclusione dell’impresa. Se ne ravvisi l’opportunità, prima di attribuire definitivamente questo giudizio, puoi chiedere un chiarimento all’impresa utilizzando la funzione COMUNICAZIONI presente all’interno della scheda di dettaglio della singola RDO.

In questo caso, selezionando l’icona in corrispondenza dell’offerta tecnica, potrai accedere alla relativa sezione.

La simbologia dei documenti è spiegata dalla legenda sottostante:

Icona	Significato
	Documento non inviato telematicamente
	Documento approvato
	Documento approvato con nota inserita
	Documento non approvato
	Documento non approvato con nota inserita
	Link a pagina di valutazione del documento / punteggio della commissione
	Link a pagina di valutazione del documento / punteggio della commissione con note inserite
	Valutazione documento non accessibile
	Documento non accessibile
	Link al download di un documento firmato
	Link al download di un documento; ogni formato (word, excel, pdf..) ha una sua icona apposita.

L'esito della verifica della firma effettuata dal sistema sui file inviati dai concorrenti è spiegata dalla legenda sottostante:

Icona	Significato
	Firma Valida
	Il Sistema non è stato in grado di eseguire le verifiche di validità della firma. Riesegui la verifica della firma attraverso la funzionalità disponibile in corrispondenza del documento relativo oppure utilizzando strumenti alternativi di verifica validità firma
	Firma non valida
	Esegui la verifica della firma attraverso la funzionalità disponibile in corrispondenza del documento relativo
	Il contenuto del documento caricato non corrisponde al contenuto del documento generato dal sistema

LA VERIFICA DEI DOCUMENTI FIRMATI DIGITALMENTE INSERITI DALLE IMPRESE

Il Sistema di e-Procurement si avvale di un servizio automatico di verifica della Firma Digitale sui documenti inviati dai Fornitori in risposta alle RDO.

Tali documenti possono essere di **due tipologie**:

- Documenti Generati automaticamente dal sistema (è il caso dell'Offerta Economica);
- Documenti Creati dall'impresa per rispondere ad una specifica richiesta della P.A. titolare

Su tutti i documenti per i quali è richiesta la Firma Digitale, il Sistema verifica una serie di parametri:

- l'apposizione della Firma;
- la legittimità dell'Ente Certificatore che ha rilasciato la firma;
- la data di scadenza della Firma;
- la completezza delle informazioni anagrafiche associate alla Firma;

- la corrispondenza tra il Codice Fiscale degli Legali Rappresentanti dell'impresa e il Codice Fiscale della firma utilizzata;
- la presenza del titolare della Firma nelle Liste di Revoca (Lista detenuta dal Digit PA con l'elenco delle firme revocate e non più autorizzate);
- la corrispondenza tra il documento prodotto dal sistema e quello allegato dall'impresa (verifica effettuata solo per i documenti generati automaticamente dal sistema).

Nella pagina di valutazione delle offerte, accanto al singolo documento caricato dal fornitore, compare un'icona che può assumere uno dei seguenti 4 colori: verde, giallo, grigio, rosso, oltre al simbolo di attenzione rappresentato dall'icona Punto esclamativo.

- **VERDE:** Firma valida. Il documento caricato dal fornitore ha superato tutti i controlli di verifica.
- **GIALLO:** Il Sistema non è stato in grado di eseguire le verifiche di validità della firma. Questa fattispecie potrebbe essere determinata da una momentanea indisponibilità del servizio di verifica nel momento in cui il fornitore ha caricato a sistema il documento, oppure dalla presenza di un certificato di firma non riconosciuto tra quelli censiti dal sistema di verifica o ancora in presenza di file non firmato. Riesegui la verifica della firma attraverso la funzionalità disponibile in corrispondenza del documento relativo oppure utilizzando strumenti alternativi di verifica validità firma. In tal caso l'onere di verifica firma del documento è interamente a carico dell'ente appaltante. Suggeriamo alcuni indirizzi web utili ad effettuare più approfonditi controlli sui documenti:
 - <https://www.firma.infocert.it/utenti/verifica.php>
 - <https://postacert.poste.it/verificatore/servletverificatorep7m?tipoOp=10>
 - <http://vol.ca.notariato.it/>
- **GRIGIO:** verifica firma non eseguita. Sarà la commissione a dover effettuare manualmente la verifica della firma attraverso la funzionalità disponibile in

corrispondenza del documento relativo oppure utilizzando strumenti alternativi di verifica validità firma.

- **ROSSO:** verifica firma fallita per problemi imputabili al certificato. Dopo aver completato la valutazione dei documenti di offerta tecnica, puoi procedere alla chiusura della valutazione della documentazione tecnica, selezionando il pulsante **DOCUMENTAZIONE TECNICA ESAMINATA** nella tabella superiore, in corrispondenza del Lotto in esame.

Formazione 30 marzo 2011_OEPV



N. Lotto	Azione possibile	Dettagli	Schede
Gara			
Lotto 1	Se si considera conclusa la valutazione dei documenti di tipo tecnico per Lotto 1, per proseguire nell'apertura delle buste, premere il pulsante: DOCUMENTAZIONE TECNICA ESAMINATA		

Offerte

Offerente		Documentazione gara				Lotto 1			
Concorrente	Da valutare	CERTIFICAZIONE ISO 9000	CAUZIONE PROVVISORIA	Eventuali atti relativi a R.I.L. o Consorzi	Eventuale documentazione relativa all'avvalimento	Offerta tecnica	Commissione - Componente tecnica	Eventuale documentazione in merito a situazioni di controllo	Offerta economica
SOCIETÀ DI PROVA PER IL MERCATO ELETTRONICO						 21.32 punti			
IMPRESA TEST_2						 26.00 punti			
		Amministrativa	Amministrativa	Amministrativa	Amministrativa	Tecnica	Tecnica	Economica	Economica

3.3 Valutazione Tecnica della Commissione

Terminata la valutazione della documentazione tecnica, relativamente alla parte di punteggio di attribuzione automatica, puoi procedere alla eventuale verifica tecnica riservata alla commissione.

Seleziona il pulsante **APERTURA COMMISSIONE TECNICA**.

MERCATO ELETTRONICO DELLA P.A.
per una scelta sempre più ampia!



PROGRAMMA AREA PERSONALE

cerca dove

Che cosa vuoi acquistare? | Che strumento vuoi usare? | CRUSCOTTO |

Formazione 30 marzo 2011_OEPV

N. Lotto	Azione possibile	Dettagli	Schede
Gara			
Lotto 1	Se si desidera procedere con la valutazione della commissione di tipo tecnico per il Lotto 1, per proseguire nell'apertura delle buste, premere il pulsante: APERTURA COMMISSIONE TECNICA		

Selezionando il nome della colonna “Commissione - Componente tecnica” in tabella, potrai accedere alla sezione in cui inserire manualmente i punteggi ritenuti congrui per ciascun concorrente.

MERCATO ELETTRONICO DELLA P.A.
per una scelta sempre più ampia!

PROGRAMMA
AREA PERSONALE

cerca dove Sezioni informative e catalogo avvia

Che cosa vuoi acquistare?
Che strumento vuoi usare?
CRUSCOTTO

10 Passi per le PA

Attribuzione punteggi per la gara **Formazione 30 marzo 2011_OEPV**

Per questo lotto della gara in oggetto è necessario specificare il punteggio tecnico relativo all'offerta dell'impresa.

Attribuzione punteggi per SOCIETÀ DI PROVA PER IL MERCATO ELETTRONICO

Lotto	Offerta tecnica	Punteggio tecnico
Oggetto di Fornitura (Lotto unico)	<div style="border: 1px solid #ccc; padding: 2px;">CONFORME</div>	<div style="display: flex; align-items: center;"> <div style="border: 1px solid #ccc; width: 40px; text-align: center;">4</div> <div style="margin: 0 5px;">,</div> <div style="border: 1px solid #ccc; width: 40px; text-align: center;">0</div> <div style="margin-left: 10px;">(max 4,00)</div> </div>

INDIETRO
PROCEDI

Completata la valutazione da parte della Commissione, si attiverà nella tabella superiore l'azione per chiudere la Commissione Tecnica.

Seleziona il pulsante **VALUTAZIONE TECNICA COMPLETATA** per procedere all'apertura della Busta Economica.

MERCATO ELETTRONICO DELLA P.A.
per una scelta sempre più ampia!

PROGRAMMA
AREA PERSONALE

cerca dove Sezioni informative e catalogo avvia

Che cosa vuoi acquistare?
Che strumento vuoi usare?
CRUSCOTTO

10 Passi per le PA

Formazione 30 marzo 2011_OEPV

N. Lotto	Azione possibile	Dettagli	Schede
Gara			
Lotto 1	Se si considera conclusa la valutazione del Lotto 1, per proseguire nell'apertura della busta, cliccare su: LOTTO 1: VALUTAZIONE TECNICA COMPLETATA		

Offerte

Concorrente	Da valutare	CERTIFICAZIONE ISO 9000	CAUZIONE PROVVISORIA	Eventuali atti relativi R.I.I. o Consorzi	Eventuale documentazione relativa all'avvalimento	Offerta tecnica	Commissione - Componente tecnica	Eventuale documentazione in merito a situazioni di controllo	Offerta economica
SOCIETÀ DI PROVA PER IL MERCATO ELETTRONICO						21.32 punti	4,00 punti		
IMPRESA TEST_2						26.00 punti	3,00 punti		

Attribuzione punteggi della Commissione

L'attribuzione dei punteggi da parte della Commissione determina l'assegnazione di un punteggio complessivo ad ogni fornitore.

Ricorda di dettagliare, nella comunicazione di Aggiudicazione, il modo in cui i punteggi complessivi si distribuiscono tra le varie caratteristiche tecniche valutate.

3.4 Apertura Busta Economica

Puoi accedere alla valutazione della busta economica, selezionando il pulsante **APERTURA BUSTA ECONOMICA**.

MERCATO ELETTRONICO DELLA P.A.
per una scelta sempre più ampia!

PROGRAMMA

AREA PERSONALE

cerca

dove

Sezioni informative e catalogo

avvia

Che cosa vuoi acquistare?

Che strumento vuoi usare?

CRUSCOTTO

10

Passi per la PA

Formazione 30 marzo 2011_OEPV

N. Lotto	Azione possibile	Dettagli	Schede
Gara			
Lotto 1	Se si desidera procedere con la valutazione dei documenti di tipo economico per il Lotto 1, per proseguire nell'apertura delle buste, premere il pulsante: APERTURA BUSTA ECONOMICA		

Offerte

Concorrente	Da valutare	CERTIFICAZIONE ISO 9000	CAUZIONE PROVVISORIA	Eventuali atti relativi a R.T.I. o Consorzi	Eventuale documentazione relativa all'avvalimento	Offerta tecnica	Commissione - Componente tecnica	Eventuale documentazione in merito a situazioni di controllo	Offerta economica
SOCIETÀ DI PROVA PER IL MERCATO ELETTRONICO						21.32 punti	4,00 punti		
IMPRESA TEST_2						26.00 punti	3,00 punti		
		Amministrativa	Amministrativa	Amministrativa	Amministrativa	Tecnica	Tecnica	Economica	Economica

L'accesso alla componente economica delle offerte, consente di visualizzare immediatamente per ogni concorrente il valore economico complessivo dell'offerta.

HOME

ENGLISH OVERVIEW

CONTATTE

HELP

CARRELLO

acquistinretepa.it

Il Portale degli acquisti della Pubblica Amministrazione

MERCATO ELETTRONICO DELLA P.A.
per una scelta sempre più ampia!

PROGRAMMA

AREA PERSONALE

cerca

dove

Sezioni informative e catalogo

avvia

Che cosa vuoi acquistare?

Che strumento vuoi usare?

CRUSCOTTO

10

Passi per la PA

Formazione 30 marzo 2011_OEPV

N. Lotto	Azione possibile	Dettagli	Schede
Gara			
Lotto 1			

Offerte

Concorrente	Da valutare	CERTIFICAZIONE ISO 9000	CAUZIONE PROVVISORIA	Eventuali atti relativi a R.T.I. o Consorzi	Eventuale documentazione relativa all'avvalimento	Offerta tecnica	Commissione - Componente tecnica	Eventuale documentazione in merito a situazioni di controllo	Offerta economica
IMPRESA TEST_2						26.00 punti	3,00 punti		8,00 punti (14900,00 Euro)
SOCIETÀ DI PROVA PER IL MERCATO ELETTRONICO						21.32 punti	4,00 punti		8,33 punti (14900,00 Euro)
		Amministrativa	Amministrativa	Amministrativa	Amministrativa	Tecnica	Tecnica	Economica	Economica



La valutazione dei documenti di offerta economica si svolge, come nel caso della Busta tecnica, attraverso 3 percorsi alternativi:

- **selezionando la freccetta “da valutare”** in corrispondenza di ciascuna impresa;
- **selezionando il nome della colonna** (es. Offerta economica);
- **selezionando il simbolo della lente**, per esaminare il singolo documento di un singolo concorrente.

Per valutare un documento è necessario attribuire uno degli esiti precedentemente descritti: approvato, non approvato, non valutato.

Una volta terminato l'esame della componente economica, è possibile procedere alla Chiusura della Busta economica.

3.5 Classifica dei partecipanti

N. Lotto	Azione possibile	Dettagli	Schede
Gara			
Lotto 1	Se si considera conclusa la valutazione dei documenti di tipo economico per Lotto 1, per proseguire nell'apertura delle buste, premere il pulsante: CHIUDI GRADUATORIA E MOSTRA CLASSIFICA		

Offerte

Offerente		Documentazione gara				Lotto 1			
Concorrente	Da valutare	CERTIFICAZIONE ISO 9000	CAUZIONE PROVVISORIA	Eventuali atti relativi a R.I.I. o Consorzi	Eventuale documentazione relativa all'avvalimento	Offerta tecnica	Commissione - Componente tecnica	Eventuale documentazione in merito a situazioni di controllo	Offerta economica
IMPRESA TEST_2						 26.00 punti	 3,00 punti		 8.00 punti (14000,00 Euro)
SOCIETÀ DI PROVA PER IL MERCATO ELETTRONICO						 21.32 punti	 4,00 punti		 5.33 punti (16000,00 Euro)
		Amministrativa	Amministrativa	Amministrativa	Amministrativa	Tecnica	Tecnica	Economica	Economica

Completata la valutazione della Busta Economica, il sistema ti propone nella tabella superiore il pulsante **CHIUDI GRADUATORIA E MOSTRA CLASSIFICA** per attestare la conclusione delle attività di valutazione e procedere eventualmente all'Aggiudicazione.

Dopo aver confermato di voler chiudere la graduatoria ed accedere alla classifica, il sistema elenca i concorrenti che hanno superato positivamente tutte le fasi di valutazione e ne sintetizza l'offerta **economica** (espressa in Valore - € euro).

Sin dal momento dell'apertura della busta economica, nella prima tabella in alto, in corrispondenza del Lotto che stai esaminando, compaiono due colonne con il relativo pulsante d'azione:

- **Dettagli**, che consente di accedere all'ordinamento in classifica delle offerte ricevute e a tutti i documenti inviati dai concorrenti e permette di verificare la presenza di eventuali offerte anomale secondo i parametri di legge sopracitati. Inoltre, in questa schermata è disponibile un pdf di riepilogo di tutte le operazioni di valutazione svolte (giudizio di conformità dei documenti, esclusione dei concorrenti, inizio e fine valutazione di ogni busta, note a corredo della valutazione), che può essere scaricato e stampato in base alle esigenze.

Confronta tutte le offerte - Lotto 1

[Visualizzazione avanzata](#)

Scheda Tecnica	Nome Caratteristica	Tipo	Regola di ammissione	Valori ammessi	SOCIETÀ DI PROVA PER IL MERCATO ELETTRONICO	IMPRESA TEST_2
Notebook tipo A	Tipo dispositivo	ST	Lista di scelte	<ul style="list-style-type: none"> Notebook leggero Notebook ultraleggero 	Notebook ultraleggero (8,00)	Notebook ultraleggero (8,00)
Notebook tipo A	Peso (Kg)	ST	Valori compresi tra	$\geq 0,8 \leq 1,8$	1,2 (6,00)	1,3 (5,54)
Notebook tipo A	Memoria RAM	ST	Valori compresi tra	$\geq 1024 \leq 3500$	2000 (8,00)	3000 (8,00)
Notebook tipo A	Dimensioni dello schermo	ST	Valori compresi tra	$\geq 12 \leq 19$	17 (7,16)	19 (8,00)
Punteggio tecnico attribuito dalla Commissione					0,00	0,00
Punteggio Tecnico Totale					29,16	29,54
Notebook tipo A	sconto economico su listino accessori	SE	Valori compresi tra	$\geq 1 \leq 100$	10 (8,00)	10 (8,00)
Punteggio economico attribuito automaticamente al valore complessivo offerto					62,00	58,13
Punteggio Economico Totale					70,00	66,13
Punteggio TOTALE per Offerente					99,16	95,66

 [Scarica i dati](#)

- **Schede**, in cui il sistema mette a tua disposizione un confronto tabellare tra tutte le offerte ricevute, evidenziando i valori richiesti e i valori di ogni caratteristica tecnica ed economica inserita dai concorrenti. Tutta la tabella è scaricabile in excel.

Offerte  RdO_20912_RiepilogoEsameOfferte_Lotto1.pdf

Offerte		Documentazione Lotto 1					Lotto 1			
Ragione sociale	CERTIFICAZIONE DI PRODOTTO	invio campione	SCHEDA TECNICA DI DETTAGLIO DEL NOTEBOOK	Offerta tecnica	Eventuale documentazione in merito a situazioni di controllo	Offerta economica	Offerta	Punteggio tot.	Punteggio tecnico	Punteggio offerta economica
SOCIETÀ DI PROVA PER IL MERCATO ELETTRONICO	 Doc Tecnico.doc (2.74KB) 	Non inviato telematicamente 	 Doc Tecnico.doc (2.74KB) 	 Offerta Tecnica Società Di Prova Per Il Mercato Elettronico T20789 L1.pdf (42.41KB) 	Non telematicamente inviato 	 Offerta Economica Società Di Prova Per Il Mercato Elettronico T20789 L1.pdf (44.95KB) 	15000,00 Euro Schede	99,16	29,16(st)	62,00 8,00(se) +
IMPRESA TEST_2	 Doc Tecnico.doc (2.74KB) 	Non inviato telematicamente 	 Doc Area.doc (2.74KB) 	 Offerta Tecnica Società Di Prova Per Il Mercato Elettronico T20789 L1.pdf (42.41KB) 	Non telematicamente inviato 	 Offerta Tecnica Società Di Prova Per Il Mercato Elettronico T20789 L1.pdf (42.41KB) 	16000,00 Euro Schede	95,66	29,54(st)	58,13 8,00(se) +

Note:  Modifica



I PULSANTI DI QUESTA PAGINA

- > **CHIUDI GRADUATORIA E MOSTRA CLASSIFICA**: per accedere alla classifica
- > **ESCLUDI OFFERENTI**: per bloccare l'apertura delle buste ed escludere uno dei concorrenti, per l'intera iniziativa o per uno o più lotti, senza specifico riferimento a un documento inviato
- > **ATTIVA / CHIUDI SEDUTA PUBBLICA**: per consentire ai concorrenti di avere visibilità della classifica delle offerte
- > **INSERISCI NOTE**: per inserire a sistema commenti o considerazioni che possono integrare la graduatoria
- > **INDIETRO**: per tornare al passo precedente

4. AGGIUDICAZIONE OFFERTE

4.1 Aggiudicazione Provvisoria

In corrispondenza di ciascun concorrente, nella colonna “MIGLIOR OFFERTA”, puoi designare l’“Aggiudicatario provvisorio”.

Il sistema chiede sempre conferma dell’azione che stai effettuando. Selezionando il pulsante AGGIUDICA, il Fornitore selezionato diventerà l’Aggiudicatario Provvisorio.

N.B.: Se sei Punto Istruttore puoi seguire il processo fino all’aggiudicazione provvisoria.

N. Lotto	Azione possibile	Dettagli	Schede
Gara			
Lotto 1			

Offerte

Offerente	Lotto 1	
Concorrente	Valore complessivo dell'offerta	Miglior offerta
Società di prova per il mercato elettronico	15000,00 Euro	Aggiudica provvisoriamente
IMPRESA TEST_2	18000,00 Euro	Aggiudica provvisoriamente
Miglior offerta:	15000,00 Euro	



Verifica dei requisiti

La verifica dei requisiti sull’aggiudicatario può essere svolta richiedendo la comprova dei requisiti stessi attraverso il Sistema.

La stazione appaltante provvederà all’invio di una Comunicazione alla quale le imprese risponderanno fornendo in allegato i documenti richiesti.

ATTIVA SEDUTA PUBBLICA: Il sistema consente la possibilità di aprire una seduta pubblica per consentire ai fornitori di prendere visione delle informazioni degli altri partecipanti - analogamente a quanto avverrebbe in una gara tradizionale - nella fase di apertura delle buste Amministrativa, Tecnica ed Economica e di presentazione della graduatoria finale.

Ciascun partecipante potrà consultare Ragione Sociale e forma di partecipazione di ogni altro concorrente, nonché l'offerta economica complessiva formulata. Non sarà, invece, consentito l'accesso al contenuto dei documenti inviati e valutati dall'Amministrazione.

Dell'accesso alla graduatoria, l'Amministrazione dovrà dare notizia ai concorrenti attraverso apposita comunicazione ed in qualsiasi momento potrà revocare l'autorizzazione, rendendo nuovamente di propria esclusiva disponibilità le informazioni sulla classifica, selezionando il pulsante CHIUDI SEDUTA PUBBLICA.

4.2 Aggiudicazione Definitiva

N. Lotto	Azione possibile	Dettagli	Schede
Gara			
Lotto 1			

Offerte

Offerente	Lotto 1		
Concorrente	Valore complessivo dell'offerta	Punteggio complessivo	Miglior offerta
SOCIETÀ DI PROVA PER IL MERCATO ELETTRONICO	40000,00 Euro	92,50	Aggiudica provvisoriamente
Pippo	65000,00 Euro	64,08	Aggiudica definitivamente
Punteggio massimo:		92,50	

Il concorrente designato come "Aggiudicatario provvisorio" può essere definito come "Aggiudicatario Definitivo".

Tuttavia in ogni momento, in considerazione dell'attività istruttoria effettuata dall'Amministrazione sui concorrenti, è possibile modificare la designazione dell'aggiudicatario in via provvisoria e/o definitiva.

Seleziona **AGGIUDICA DEFINITIVAMENTE** e conferma la scelta dell'operazione che stai effettuando.

**Cauzione definitiva**

Nel caso in cui, in base all'articolo 113 del Codice, la stazione appaltante intenda richiedere all'aggiudicatario la cauzione definitiva dovrà esplicitarlo nelle Condizioni particolari di fornitura (inserite nel passo 1 - "Allega documenti").

N.B.: L'aggiudicazione definitiva e la stipula del contratto sono a cura del Punto Ordinate (Soggetto Stipulante)

4.3 *Stipula del contratto*

In corrispondenza del concorrente designato, il sistema proporrà l'accesso al link **"Dati e documenti di stipula"**, per procedere alla stipula del contratto.

Se hai impostato al passo 1 un soggetto stipulante diverso dal PO, sarà quest'ultimo ad accedere dal proprio cruscotto alla pagina di stipula. Il soggetto stipulante potrà anche solo firmare digitalmente il documento di stipula, che sarà poi caricato a sistema dal PO.




**Possibilità di definire più soggetti stipulanti per una RDO MePA**

Ti informiamo che è possibile impostare più soggetti stipulanti per firmare digitalmente il documento di stipula di una RDO MePA. Nello specifico nell'eventuale selezione di un Soggetto Stipulante differente dal Punto Ordinate, è possibile (sempre tra i PO abilitati) selezionare più di un Soggetto, al fine di gestire anche i casi di sottoscrizione dei contratti (Stipula RdO) effettuati congiuntamente da più Soggetti.

A livello procedurale, per effettuare la firma digitale congiunta, solo un Soggetto Stipulante dovrà scaricare il documento di stipula, salvarlo sul proprio PC, sottoscriverlo e inoltrarlo per la firma agli altri Soggetti Stipulanti in modalità compressa (esempio .zip). Dopo che tutti i Soggetti Stipulanti avranno proceduto con la firma, il documento di stipula potrà essere ricaricato a sistema mediante il pulsante SCEGLI FILE.

Test 4 feb 2014

Nella tabella sottostante sono mostrate le offerte presentate dai fornitori in corso di gara.
Prima di procedere all'aggiudicazione provvisoria esaminare la documentazione economica cliccando sulla colonna del lotto di interesse.
 Per confermare un partecipante precedentemente designato cliccare su **Aggiudica provvisoriamente**.
 Se compare la scritta **Aggiudicatario** non è più possibile cambiare la designazione.

N. Lotto	Azione possibile	Dettagli	Schede
Gara			
Lotto 1			

ATTIVA SEDUTA PUBBLICA
Offerte

Offerente	Lotto 1	
Concorrente	Valore complessivo dell'offerta	Miglior offerta
IMPRESA	33,000000 Punti percentuale	Aggiudicatario definitivo
		Dati e Documenti di Stipula
IMPRESA	18,891900 Punti percentuale	Aggiudica provvisoriamente 
Miglior offerta:	33,000000 Punti percentuale	

[INSERISCI NOTE](#) [INDIETRO](#)

All'interno di questa schermata, devi gestire tutti i dati e i documenti richiesti per perfezionare il contratto e, in particolare, inviare il documento di stipula firmato digitalmente al fornitore aggiudicatario.

DOCUMENTO E DATI DI STIPULA

Documento di stipula - RdO n° 23810 - Lotto 1
 [Genera Documento](#) 

* Numero di protocollo:

* Valore del contratto in € (euro) (iva esclusa)
 Durata del contratto (mesi)
[SALVA](#)

Ulteriori documenti di stipula

#	Descrizione	Documento	Elimina
Nessun documento inserito			

AGGIUNGI ULTERIORI DOCUMENTI DI STIPULA

 File da allegare: [Scegli file](#) Nessun file selezionato

 Descrizione:
[AGGIUNGI](#)
Storico delle operazioni effettuate

Operazione	Data operazione
Inizio presentazione delle offerte:	26/04/2012 16:58
Fine presentazione delle offerte:	26/04/2012 19:58
Apertura busta amministrativa:	09/05/2012 11:32
Apertura busta tecnica:	non presente
Apertura busta economica:	09/05/2012 11:01
Aggiudicazione provvisoria:	09/05/2012 11:34
Aggiudicazione definitiva:	09/05/2012 11:34
Stipula del contratto:	non presente

Per prima cosa devi generare il documento di stipula, selezionando la freccetta in corrispondenza di “Genera documento”.

Il documento di stipula viene prodotto automaticamente dalla piattaforma e contiene i dati della RDO inviata e i dati dell'offerta aggiudicata in via definitiva.

Una volta generato, seleziona il nome del file, poi esegui il download e il salvataggio del documento sul tuo computer, firmalo digitalmente e poi ricaricalo a sistema mediante il pulsante “Scegli file”.

Procedi alla compilazione dei dati richiesti: inserisci il **numero di protocollo** e indica - esclusivamente ai fini di un corretto monitoraggio del transato sul Mercato Elettronico - il valore complessivo e la durata del contratto stipulato con il concorrente aggiudicatario (comprensivo di importi eventualmente non ricompresi nel documento di stipula generato automaticamente dal sistema). **Dopo aver caricato il file firmato digitalmente a sistema e compilato i dati richiesti, seleziona il pulsante SALVA per concludere il contratto e inviare al concorrente aggiudicatario il documento di stipula.**



Chiusura della RDO e conclusione del Contratto

Il Contratto di fornitura dei beni e/o servizi con il Fornitore prescelto si intenderà validamente perfezionato al momento in cui il Documento di stipula firmato digitalmente viene caricato a Sistema (art. 52 delle Regole del Sistema di e-Procurement).

Ogni richiesta di fornitura eseguita attraverso altre modalità, ad esempio inviando il documento di aggiudicazione via fax, non può considerarsi un contratto concluso attraverso il Mercato Elettronico della P.A.. Tale contratto non sarà dunque disciplinato dalle Condizioni Generali relative al bene o al servizio oggetto del Contratto e dalle Regole del Sistema di e-Procurement.

La tabella con lo **storico delle operazioni effettuate**, presente in fondo alla pagina, è automaticamente aggiornata con la data e ora di stipula del contratto appena concluso. La data di stipula sarà visibile anche al Fornitore aggiudicatario.

La sezione “Ulteriori documenti di stipula” è a tua disposizione per aggiungere eventuali altri documenti che possono esserti utili nella gestione della tua RDO.

Le tre sezioni in cui si articola la pagina (**documento di stipula** e relativo protocollo, **tabella con lo storico** delle operazioni effettuate e **ulteriori documenti di stipula**) saranno visibili **anche** al Fornitore aggiudicatario, che verrà allertato con una notifica automatica dell'avvenuta stipula del contratto.



Richiesta informazioni/dati/documenti non direttamente accessibili dalla Stazione Appaltante

In caso di controversie con i concorrenti, la stazione appaltante potrà fare richiesta di **informazioni/dati/documenti di RDO non direttamente accessibili ma necessari per effettuare opportune verifiche per un corretto espletamento della procedura di gara**. Le richieste dovranno pervenire **via posta elettronica certificata, - firmate digitalmente dal Punto ordinante** intestatario della procedura per la quale la richiesta viene avanzata, scrivendo all'indirizzo **interventi.sistema@postacert.consip.it** (utilizzando esclusivamente l'apposito modulo disponibile nella sezione help >Modulistica > “Richiesta accesso log”.

La richiesta dovrà essere firmata digitalmente dal Punto ordinante intestatario della procedura per la quale si richiede l'intervento - scrivendo all'indirizzo **interventi.sistema@postacert.consip.it**.

La Consip, previa verifica circa la disponibilità di informazioni/dati/documenti, fornirà, tramite posta elettronica certificata, quanto richiesto alla Stazione appaltante.

4.4 Comunicazioni

Per garantire tracciabilità e affidabilità nello scambio d'informazioni tra la stazione appaltante e i concorrenti, tutte le comunicazioni transitano sul sistema.

Ciascun utente (P.A. e Fornitore), nel dettaglio di ogni RDO, ha a disposizione un'area “**Comunicazioni**” che consente di inviare nuove comunicazioni, rispondere a quelle ricevute e consultare in ogni momento comunicazioni ricevute e inviate.

Ogni comunicazione relativa alla RDO viene anticipata al destinatario con un messaggio personale recapitato nell'Area personale di www.acquistinretepa.it: accedendo al

dettaglio del messaggio, l'utente viene indirizzato alla specifica comunicazione nell'ambito della RDO.

Ai sensi dell'art. 40 del Codice degli Appalti (Obbligo di uso dei mezzi di comunicazione elettronici nello svolgimento di procedure di aggiudicazione):

Le comunicazioni e gli scambi di informazioni nell'ambito delle procedure di cui al presente codice svolte da centrali di committenza sono eseguiti utilizzando mezzi di comunicazione elettronici ai sensi dell'articolo 5-bis del decreto legislativo 7 marzo 2005, n. 82 (Codice dell'amministrazione digitale)

L'area Comunicazioni disponibile sul sistema soddisfa le prescrizioni della predetta norma.

Sia i Punti Ordinanti sia le Imprese, all'atto dell'Abilitazione dichiarano e sottoscrivono che *“per la ricezione di ogni eventuale comunicazione e/o di richieste di chiarimento e/o integrazione della documentazione presentata, il Concorrente elegge domicilio presso l'Area comunicazioni del Sistema”*.

Il sistema delle comunicazioni disponibile sul MePA si delinea pertanto come una sorta di ufficio postale virtuale, che riceve le comunicazioni dal mittente e le mette a disposizione del destinatario. Ogni comunicazione è caratterizzata pertanto da 4 momenti distintivi, che il sistema traccia, registra e mette a disposizione del mittente affinché abbia garanzia del buon esito dell'invio della sua comunicazione:

1. **Data di invio:** data di trasmissione della comunicazione da parte del mittente
2. **Data di consegna:** data di consegna della comunicazione al sistema. Da questa data la comunicazione è disponibile per il prelievo da parte del destinatario, è stata depositata presso la cassetta postale virtuale del destinatario.
3. **Data di prelievo:** poiché il MePA è un sistema accessibile via web, il prelievo (ossia la presa in carico della comunicazione) avverrà nel momento in cui il destinatario accede in una delle sezioni dove è possibile visualizzare le comunicazioni
4. **Data di Lettura:** data di effettivo accesso al dettaglio della comunicazione da parte dell'utente destinatario (clic su “Dettaglio comunicazione/ Leggi messaggio”)

- Il sistema garantisce “Data di invio” e “Data di consegna”.
- L’utente destinatario condiziona “Data di prelievo” e “Data di Lettura”.

Le 4 date sopra riportate (evidenziate nel formato GG/MM/AAAA HH:MM) sono consultabili nel **“Rapporto di Consegna”** che correda ogni comunicazione inviata.

Per inviare una comunicazione ai Fornitori invitati, si deve accedere alla propria Area Personale, selezionare il link del cruscotto “RDO MePA” e selezionare “Dettagli” in corrispondenza della RDO di proprio interesse.

Nella scheda di riepilogo della singola RDO, è disponibile, nel menù di sinistra, il pulsante “Comunicazioni con i Fornitori” con cui l’utente può accedere a:

- COMUNICAZIONI RICEVUTE
- COMUNICAZIONI INViate
- INVIA COMUNICAZIONE

Per inviare una comunicazione a uno o più Fornitori, scegli **INVIA COMUNICAZIONE**:



Oltre al testo della comunicazione puoi allegare uno o più documenti.

Puoi selezionare i destinatari selezionando AGGIUNGI DESTINATARI TRA LE IMPRESE INVITATE, che ti permetterà di accedere all'elenco dei possibili destinatari da selezionare.

Nel caso in cui la RDO non preveda un elenco definito di concorrenti invitati, bensì consenta la partecipazione a qualsiasi Fornitore che consegna l'abilitazione al MEPA per il Bando / Categoria della Richiesta di Offerta, non è possibile inviare una comunicazione a destinatari specifici, bensì esporre comunicazioni (c.d. "Comunicati") che non saranno oggetto di un invio, ma saranno rese disponibili nel dettaglio della RDO a chiunque vi acceda per consultarne i dettagli.

Nascondi menu ▼

RIEPILOGO	▶
BUSTE PRESENTATE	▶
COMUNICAZIONI CON I FORNITORI	▼
Comunicazioni ricevute	▶
Comunicazioni inviate	▶
Esponi comunicato	▼
SOSPENDE	▶
REVOCA	▶

COMPONI COMUNICATO

Mittente: *Punto Ordinante - COMUNE DI ROMA*

Oggetto:

Testo (massimo 4000 caratteri):

Allega file:
 Nessun file selezionato

[Aggiungi altri allegati](#)

Alla chiusura dei termini per la presentazione delle offerte, l'esposizione del comunicato sarà sostituita dalla possibilità di invio di una comunicazione a uno o più tra i soli concorrenti che hanno sottomesso la propria offerta.

Se la RDO è stata predisposta da un Punto Istruttore:

- Tutte le comunicazioni ricevute dai Fornitori possono essere lette sia dal Punto Ordinante sia Dal Punto Istruttore.
- Le comunicazioni inviate dal Punto Ordinante o dal Punto Istruttore sono visibili tra le comunicazioni inviate sia dell'uno sia dell'altro, ognuno dei due utenti è messo in copia nelle comunicazioni inviate dall'altro.

- Per consentire una corretta indicazione dell'avvenuta presa in carico e gestione di una comunicazione ricevuta da un Fornitore, il Punto Ordinante/Punto Istruttore possono segnalare come “gestita” una comunicazione ricevuta, in modo da informare l'altro dell'avvenuta gestione della comunicazione.

**Obblighi di comunicazione ai concorrenti**

la Stazione Appaltante è tenuta a comunicare:

- l'**aggiudicazione definitiva**, entro un termine non superiore a 5 giorni, all'aggiudicatario, al concorrente che segue nella graduatoria, a tutti i candidati che hanno presentato un'offerta ammessa in gara (a coloro la cui candidatura o offerta siano state escluse se hanno proposto impugnazione avverso l'esclusione, o sono in termini per presentare dette impugnazioni, nonché a coloro che hanno impugnato il bando o la lettera di invito, se dette impugnazioni non siano state ancora respinte con pronuncia giurisdizionale definitiva; (2) l'esclusione dalla procedura di un concorrente);
- l'**esclusione**, entro un termine non superiore a 5 giorni dall'esclusione, ai candidati e agli offerenti esclusi;
- la **decisione di non aggiudicare** un appalto a tutti i candidati.

Per le sopra richiamate operazioni il sistema NON notifica in automatico ai concorrenti l'esecuzione da parte della PA.

**I PULSANTI DI QUESTA PAGINA**

- > **INDIETRO**: per tornare al passo precedente
- > **ANNULLA MODIFICHE**: per non salvare le modifiche apportate
- > **INVIA**: per inviare messaggio

5. ALTRE FUNZIONALITÀ

5.1. *Sospensione e Revoca*

Da Cruscotto > “RDO MePA” > “Dettagli”, entrando nella scheda della singola RDO, sono disponibili le funzioni: “Revoca” e “Sospendi”.

Una volta che la RDO è in stato “Pubblicata”, puoi sospendere in via temporanea la gara. Se la RDO è organizzata in lotti, hai anche la possibilità di sospendere i singoli lotti. Per sospendere la gara, seleziona SOSPENDE.



N.B.: Durante la sospensione, se i termini per la presentazione delle offerte sono ancora aperti, non sarà consentita la sottomissione di nuove offerte da parte dei Fornitori fino alla riattivazione.

La gara sospesa può essere successivamente revocata in modo definitivo oppure riattivata, selezionando ANNULLA.

Se lo ritieni opportuno, puoi inviare una comunicazione alle imprese invitate a presentare offerta e/o che l'hanno già presentata, comunicando i motivi e i termini della sospensione. Per inviare la comunicazione, seleziona dal menù a sinistra il pulsante COMUNICAZIONI e poi INVIA COMUNICAZIONE.



I PULSANTI DI QUESTA PAGINA

- > **SOSPENDI**: per sospendere in via temporanea il procedimento
- > **INDIETRO**: per tornare al passo precedente

Oltre alla sospensione, puoi **revocare definitivamente la Gara** (azione irreversibile). Se la tua RDO è organizzata in lotti, hai anche la possibilità di revocare i singoli lotti. Per revocare la gara, seleziona REVOCA.

N.B.: Al contrario della sospensione, che è temporanea, non ti sarà permesso di annullare il procedimento di revoca.



The screenshot shows the MEPA system interface. At the top, there is a navigation bar with 'PROGRAMMA' and 'AREA PERSONALE' tabs. Below this, there is a search bar and a 'Sezioni informative e catalogo' dropdown. The main content area is titled 'Revoca' and contains a 'GARA' section with a 'REVOKA' button. Below the 'GARA' section, there is a 'LOTTI' section with a message: 'La gara ha un solo lotto, non è possibile revocarlo singolarmente'. At the bottom, there is an 'INDIETRO' button.

Anche in questo caso, **nessuna comunicazione è inviata automaticamente dal sistema**. Se lo ritieni opportuno, dovrai inviare una comunicazione ai Fornitori interessati, utilizzando la funzione “Comunicazioni” associata alla singola RDO.

Presupposti della revoca

La revoca di una RDO può avvenire in qualsiasi momento del procedimento (in alcuni stati del procedimento è necessario prima sospendere e poi revocare la RDO).

Le motivazioni per le quali procedere alla Revoca sono di esclusiva pertinenza e competenza della Stazione Appaltante.

A titolo esemplificativo e non esaustivo, potrebbero ravvisarsi gli estremi di una revoca:

- per un errore nella compilazione della scheda tecnica di offerta che non consente la formulazione dell'offerta;
- per il venir meno del fabbisogno espresso nella gara;
- per la necessità di riformulare termini sostanziali del procedimento;
- per sopravvenuta incompetenza amministrativa del Punto Ordinante e/o del RUP.

A titolo informativo si ricorda che (art. 21 quinquies della legge n. 241 del 1990) l'amministrazione può procedere alla revoca di un provvedimento amministrativo ad efficacia durevole al ricorrere di una serie di presupposti:

- la sopravvenienza di motivi di pubblico interesse;
- il mutamento della situazione di fatto;
- una nuova valutazione dell'interesse pubblico originario.

La giurisprudenza amministrativa ha riconosciuto alla Stazione Appaltante il potere di annullare l'aggiudicazione di un appalto pubblico anche dopo la stipulazione del contratto, qualora sussistano i presupposti dell'illegittimità dell'atto annullato e della sussistenza di un interesse pubblico da compararsi con quello del privato che abbia riposto un legittimo affidamento sulla stabilità dei suoi effetti (Cons. St., Sez. IV, 21 ottobre 2006, n. 6456).



I PULSANTI DI QUESTA PAGINA

- > **REVOCA**: per annullare definitivamente il procedimento
- > **INDIETRO**: per tornare al passo precedente

5.2. Copia Gara

Dalla medesima scheda di riepilogo della RDO (Cruscotto > RDO MePA > Dettagli), si accede alla funzione di **COPIA GARA**. Tale funzionalità ti consente di creare una nuova gara, identica a quella presente nella scheda corrente.

N.B.: selezionando la voce “Copia Gara” immediatamente sarà effettuata la copia della gara.

Selezionando **VAI ALLE BOZZE IN COMPOSIZIONE** potrai riconoscerla per il nome automatico attribuito dal sistema (“Copia di”) e, selezionando la freccia di **RECUPERA**, potrai apportare tutte le modifiche che ritieni opportune ripercorrendo i passi di composizione della gara.



MERCATO ELETTRONICO DELLA P.A.
per una scelta sempre più ampia!

PROGRAMMA AREA PERSONALE cerca [] dove Sezioni informative e catalogo [] avvia

Che cosa vuoi acquistare? | Che strumento vuoi usare? | CRUSCOTTO | 10 Passi per le PA ▶

Nascondi menu ▼ Copia gara ?

RIEPILOGO ▶

BUSTE PRESENTATE ▶

SOSPENDE ▶

REVOCA ▶

COMUNICAZIONI ▶

COPIA GARA ▼

MODIFICA DATE INIZIATIVA ▶

Iniziativa copiata con successo.
Il nome della nuova iniziativa è Copia di Prova

INDIETRO VAI ALLE BOZZE IN COMPOSIZIONE



I PULSANTI DI QUESTA PAGINA

- > **INDIETRO**: per tornare al passo precedente
- > **VAI ALLE BOZZE IN COMPOSIZIONE**: per visualizzare la gara copiata

5.3. Modifica date

Sempre nella scheda della RDO, è presente la funzione **MODIFICA DATE INIZIATIVA**, che consente di cambiare le date inserite al passo 5 della creazione dell'RDO. Le date possono essere modificate fino alla data limite di presentazione delle offerte. Non potrà essere anticipata la data limite di presentazione dell'offerta.



MERCATO ELETTRONICO DELLA P.A. per una scelta sempre più ampia!

PROGRAMMA AREA PERSONALE cerca [] dove [Sezioni informative e catalogo] [avvia]

Che cosa vuoi acquistare? | Che strumento vuoi usare? | CRUSCOTTO | 10 Passi per la PA

Nascondi menu

- RIEPILOGO
- BUSTE PRESENTATE
- SOSPENDE
- REVOCA
- COMUNICAZIONI
- COPIA GARA
- MODIFICA DATE INIZIATIVA**

Modifica date iniziativa

CAMPI MODIFICABILI

Data termine richiesta chiarimenti
Giorno 14 Mese 06 Anno 2011 Ore 16 Minuti 08

Data Limite per la presentazione delle Offerte:
Giorno 26 Mese 07 Anno 2011 Ore 09 Minuti 06

Data Limite stipula contratto (Limite validità offerta del Fornitore)
Giorno 30 Mese 08 Anno 2011 Ore 14 Minuti 06

Data Limite per Consegna Beni / Decorrenza Servizi:
Giorno 07 Mese 07 Anno 2011 Ore 12 Minuti 53 oppure 7 Nr gg solari successivi alla stipula

INDIETRO SALVA